

PREGÃO ELETRÔNICO

Manual do Fornecedor

Paradigma Business Solutions

Centro de Negócios
Rua Flórida, 1670 - 9º andar
CEP 04565-001 - Brooklin Novo
São Paulo - SP
Fone: (11) 2106-3300

Centro de Tecnologia
Rod. SC 401, nº 8.600 - Bloco 7 - Sl. 01
CEP 88.050-000 – Santo Antônio de Lisboa
Florianópolis – SC
Fone: (48) 2106-7800

Versão: 7.0

Autora: Rhaiany Bianchessi Saracho

As informações contidas neste documento, incluindo quaisquer URLs e outras possíveis referências a web sites, estão sujeitas a mudança sem aviso prévio. Salvo informações em contrário, as empresas, organizações, produtos, dados de cadastro, e-mails, logotipos, pessoas, lugares e/ou eventos citados como exemplo são fictícios e não tem nenhuma associação com possíveis respectivos reais.

Nenhuma parte deste documento deve ser reproduzida, armazenada ou registrada em qualquer tipo de sistema, ou transmitida através de qualquer meio (eletrônico, mecânico, de fotocópia, gravação ou outro), para qualquer que seja a razão, sem a expressa autorização por escrito da proprietária sobre o direito intelectual do software, Paradigma Business Solutions Ltda.

As cópias geradas deste documento por parte da licenciada têm autorização automática por parte da proprietária sobre o direito intelectual do software, na quantidade que for, exclusivamente para uso interno de seus usuários. Este direito somente é garantido através do contrato firmado entre as partes.

Todos os softwares mencionados neste documento, de propriedade da Paradigma possuem registro de marca no órgão nacional competente e estão, portanto, protegidos pelas respectivas leis.

paradigma[®]

Histórico de Revisões

Data	Versão	Descrição	Autor
27/08/2020	7.0	Acesso ao Sistema	Rhaiany Bianchessi Saracho
25/08/2020	6.0	Orientação inserida - 2.1. Listando os Pregões Eletrônico (passo2)	Mariana Machado da Costa
23/04/2020	5.0	Atualização: Verificação de robôs no envio de lances, a partir da página 24	Cibele Martins de Tunes
16/04/2020	4.0	Atualização do manual	Mariana Machado da Costa
06/04/2020	3.0	Atualização: Lei 123/06	Mariana Machado da Costa
09/08/2019	2.0	Atualização do manual	Brenda Extase Barreto Borges
23/05/2019	1.0	Atualização do manual	Brenda Extase Barreto Borges

SUMÁRIO

1. Introdução	5
2. Consultando os Pregões Disponíveis	6
2.1. Listando os Pregões Eletrônicos	6
3. Tela do Pregão Eletrônico	9
4. Propostas	11
4.1. Enviando Propostas	12
4.2. Enviando Proposta para Item	15
4.3. Enviando Proposta para Lote	16
4.4. Cancelando Propostas para Item/Lote	19
4.5. Reconsiderando Propostas Desclassificadas	20
5. Impugnando o Edital	22
6. Visualizando os Detalhes do Item/Lotes	24
7. Disputa de Lances	25
7.1. Enviando Lances por Item/Lote	26
7.2. Consultando o Histórico de Lances	31
7.3. Utilizando o Chat	32
7.3.1. Como Obter mais Espaço na Tela e Continuar com o Chat	32
8. Negociação/ Habilitação/ Aceitabilidade	33
9. Ajuste de preços	36
10. Intenção de Recursos	37
10.1. Registrando uma Intenção de Recurso	39
10.2. Desistindo de uma Intenção de Recurso	40
11. Recursos e Contrarrazões	41
11.1. Registrando Recursos	42
11.2. Registrando Contrarrazões	44
12. Relatórios	45
12. Acesso ao sistema – Rede Empresas	45

1. Introdução

O objetivo desse manual é proporcionar aos usuários que atuam como fornecedores e utilizam o pregão eletrônico a terem um conhecimento de fácil acesso que possa rapidamente auxiliar no aprendizado do sistema, auxiliando na tomada das decisões. Para isso, o manual está organizado de maneira a facilitar a compreensão e organizado em passos agrupados por temas.

Com o módulo de pregão eletrônico, o fornecedor pode participar dos processos licitatórios com menos custos e maior agilidade, visto que o processo é eletrônico, o que deixa mais tempo disponível ao fornecedor para se dedicar a manutenção do relacionamento com seus clientes.

2. Consultando os Pregões Disponíveis

Nesse capítulo serão apresentados os passos para a localização de um “**Pregão Eletrônico**” existente, conforme descrevem os parágrafos seguintes.

Após obter acesso ao portal com o “**Login**” informado pelo “**Comprador**” será possível visualizar a tela seguinte:

PARADIGMA WBC - WEB BUSINESS CENTER

23/05/2019 14:22:07

treinamentof

COMUNICADOS DO PORTAL | GESTOR DE CONTEÚDO

TEste - 29/09/2017 14:05:14
TEste cadastro de noticia

RESUMO DAS MOVIMENTAÇÕES DO PORTAL

Oportunidades de negócio agendadas	1
Oportunidades de negócio em andamento	906
Pedidos fechados do mês	0
Pedidos acumulados	666

SERVIÇOS PARA O FORNECEDOR

Suporte Fornecedores ClicBusiness

Os fornecedores assinantes da Rede ClicBusiness podem resolver problemas técnicos através do email: suporteTESTE@clicbusiness.com.br ou fone: (48) 2106-7888.

Como acessar outros portais

ATIVIDADES IMPORTANTES DO PORTAL

Descrição	...	Tipo	Situação
30800951.2019.GSSA.PE.00...	23/0...	Pregão eletrônico	Agendado/Public...

1 - 1 de 1 itens

Não há pedidos aguardando confirmação

Não há pedidos aguardando emissão de nota fiscal

Não há pedido confirmado

Não há cotações em andamento

Existe 1 pregão eletrônico em andamento

Não há compra direta em andamento no momento

Meu painel do fornecedor

Atualizar cadastro

Oportunidades de Negócio

Indicador de reputação da minha empresa

Meus pedidos em todos os portais

Agenda consolidada de entregas e logística

Figura 1. Tela inicial do dashboard com informações de licitações ao fornecedor.

2.1. Listando os Pregões Eletrônicos

(Passo 1) Para listar os “**Pregões Eletrônicos**” existentes, basta clicar no menu “**Negociação**” > “**Pregão Eletrônico**” > “**Lista de pregões eletrônicos**”.

(Passo 1) Se a tela não apresentar nenhum pregão, consulte as "**Categorias de Produto**" em que sua empresa está cadastrada. Se estiver cadastrado nas categorias corretas, então neste momento não há pregão disponível para a categoria em que a empresa está cadastrada.

(Passo 2) Para aplicar outro filtro e pesquisar novamente, é preciso definir o "**Nº do processo**" a ser localizado e clicar no botão "**Pesquisar**".

(Passo 3) No resultado apresentado, a coluna "**Situação**" apresenta o ícone correspondente ao estágio do pregão. A explicação do ícone é apresentada na legenda, no campo inferior da tela.

The screenshot displays the 'PREGÕES ELETRÔNICOS' (Electronic Bids) interface. At the top, there's a navigation bar with 'Arquivo', 'Administração', 'Negociação', and 'Ajuda'. The user is logged in as 'treinamentof' on 24/05/2019 at 13:46:54. Below the navigation bar, there are search filters for 'Nº do processo' and 'Unidade compradora', and a 'Pesquisar' button. The main table lists two bids:

Código	Nº do processo	Unidade compradora	Objeto	Data/Hora inicial	Data/Hora final	Tipo	Situação
101	30800955.2019.GSSA.PE.0028.FIESC	FIESC	Treinamento - Razões e Contrarrazões de Recursos	23/05/2019 16:45:00	23/05/2019 16:50:00		Recursos
100	30800954.2019.GSSA.PE.0027.FIESC	FIESC	Treinamento - Intenção de Recursos	23/05/2019 16:05:00	23/05/2019 16:10:00		

Below the table, there's a 'Legenda' (Legend) section with various icons and their corresponding status descriptions:

- Em configuração
- Suspensão
- Abertura de propostas
- Intenção de recursos
- Contrarrazões
- Aguardando homologação
- Deserto
- Homologado com pedido / Pedido(s) do pregão eletrônico
- Em aprovação
- Por item
- Gerar pedido
- Agendado/Publicado
- Cancelado
- Classificação de propostas
- Encerramento da sessão pública
- Julgamento dos recursos
- Homologado
- Fracassado
- Homologado com registro de preço / Registro(s) de preço do pregão eletrônico
- Resumo do edital
- Proposta enviada
- Gerar registro de preço
- Em proposta
- Anulado
- Em disputa de lances
- Julgamento das intenções
- Ajuste de preços
- Recursos/Contra-Razões
- Aguardando liberação financeira
- Em homologação parcial
- Editais na íntegra e anexos
- Pedido(s) do pregão eletrônico
- Gerar contrato
- Prazo de propostas prorrogado
- Revogado
- Negociação/Habilitação/Aceitabilidade
- Recursos
- Em adjudicação
- Sessão pública encerrada
- Financeiro liberado
- Homologado com contrato / Contrato(s) do pregão eletrônico
- Por lote
- Normal
- Histórico

Figura 5. Campo situação do pregão e legenda do processo licitatório.

(Passo 4) Ainda a partir da lista, é possível consultar outros dados do pregão, sem a necessidade de entrar no ambiente de negociação, utilizando as seguintes funcionalidades:









102	30800956.2019.GSSA.PE.0029.FIESC	FIESC	Treinamento - Adjudicação	24/05/2019 09:00:00	24/05/2019 09:05:00				
101	30800955.2019.GSSA.PE.0028.FIESC	FIESC	Treinamento - Razões e Contrarrazões de Recursos	23/05/2019 16:45:00	23/05/2019 16:50:00				

Figura 6. Coluna de funções do pregão eletrônico.

- **"Anexos"**: Permite consultar a lista de documentos que foram anexados ao pregão e a partir da tela que se abre visualizar o conteúdo do(s) documento(s).
- **"Resumo do edital"**: Exibe o resumo do **"Edital"** para o pregão clicado.
- **"Histórico"**: Permite verificar toda a ação feita pelo usuário na **"Auditoria"**.

3. Tela do Pregão Eletrônico

Para facilitar e agilizar a utilização das telas do **"Pregão Eletrônico"** durante o processo licitatório, o sistema foi concebido com o objetivo de proporcionar ao usuário um ambiente de trabalho agradável, mas que ao mesmo tempo disponibiliza de todas as informações e funções necessárias para a operação e acompanhamento do certame.

Para melhor compreender a organização das informações e funções do sistema, são descritas a seguir as áreas da tela, identificadas pela numeração correspondente a descrição de cada ponto no texto.

paradigma WBC Web Business Center

Arquivo Administração Negociação Ajuda

24/05/2019 14:24:16

PREGÃO ELETRÔNICO 30800953.2019.GSSA.PE.0026.FIESC - Nº PROCESSO 30800953.2 Form. 11

Ações Voltar à pesquisa 1

2

3

4

5

6

Detalhes do pregão

Processo Nº
30800953.2019.GSSA.PE.002

Número do edital
30800953.2019.GSSA.PE.002

Objeto
Treinamento - Negociação / Aceitabilidade / Habilitação

Unidade compradora
Federação das Indústrias do de Santa Catarina - FIESC

Situação
Negociação/Habilitação/Aceit

Início das propostas
23/05/2019 15:36:00

Término das propostas
23/05/2019 15:41:00

Início da disputa
23/05/2019 15:42:00

Tipo de apuração
Por item

Tipo de avaliação
Menor preço (R\$)

Somente ME/EPP
Não

Marca
Opcional

Modelo
Opcional

Procedência
Opcional

Anexo da proposta
Obrigatório na proposta

Anexo da negociação
Obrigatório na negociação

#	Descrição	Qtde - UN	Valor de referência	Condição de pagamento	Prazo de entrega	Menor preço	Valor unitário do lance
1	ÁGUA MINERAL 500ML - GARRAFA	150,00 / UNIDADE		A VISTA	07 DIAS	R\$ 11,00	Indisponível para o envio de lance.
2	ÁGUA MINERAL EM GARRAÇÃO 20L	200,00 / UNIDADE		A VISTA	07 DIAS	R\$ 1,00	Indisponível para o envio de lance.

CHAT

Sistema (23/05/2019 15:51) Os itens 1,2 do pregão eletrônico entraram em processo de auto-encerramento com sucesso e serão encerrados em até 5 minuto(s). Justificativa: i;

Sistema (23/05/2019 15:54) O item 1 foi encerrado com sucesso.

Sistema (23/05/2019 15:54) O item 2 foi encerrado com sucesso.

Sistema (23/05/2019 15:56) Início da fase de Negociação/ Habilitação/ Aceitabilidade.

Figura 7. Áreas da tela de um pregão eletrônico.

(Passo 1) "Área da barra de ações" Nesta barra estão contidos os botões que podem ser acionados pelo usuário para interagir com as informações contidas na "área 3". As funções exercidas pelos botões variam de acordo com a fase em que se encontra o processo licitatório, sendo que a existência deles, bem como as funções disponíveis são controladas pelo sistema.

(Passo 2) "Área do cronômetro" A "área 2" é o espaço reservado para o cronômetro do pregão, que indica o tempo restante para cada fase, quando aplicável. Este cronômetro somente é exibido para o usuário nas fases em que haja tempo controlado por sistema.

(Passo 3) "Área de conteúdo" Nesta "área 3" é apresentado o conteúdo do pregão eletrônico, que também varia de acordo com cada fase. Assim, enquanto o pregão está agendado, por exemplo, as informações são diferentes da etapa de envio de propostas ou disputa de lances.

(Passo 4) "Área do chat" Esta área é reservada à comunicação dos participantes do certame com o pregoeiro/instituição pública. Mensagens são enviadas automaticamente pelo sistema e colocadas nesta área. Da mesma forma, as mensagens enviadas pelo comprador são enviadas e exibidas para todos os participantes do pregão. Estas mensagens são também exibidas aos que estiverem acompanhando o pregão através da "Área pública" do site.

NOTA: O envio de mensagens por parte dos fornecedores somente será permitido quando assim estiver parametrizado no cadastro do pregão eletrônico.

(Passo 5) "Área de informações e funções" Esta área pode apresentar diferentes conteúdos, dependendo do ícone selecionado na "área 6".

(Passo 6) "Área de ícones" Esta área define o tipo de informação que será exibida na "área 5", que podem ser, respectivamente:

- **"Detalhes do pregão"**: Quando este ícone estiver selecionado, são exibidas informações detalhadas sobre o pregão, como o número do processo, número do edital, datas e situação do pregão.
- **"Painel de controle"**: O painel de controle, quando ativo, traz ao fornecedor todas as funções que este necessita para interagir com o pregão ou visualizar outras informações relevantes. Neste painel é possível consultar, por exemplo, os anexos do edital.

4. Propostas

A etapa de envio de propostas é caracterizada pelo período do processo licitatório em que os fornecedores devem imputar suas propostas de preço e qualidade, registrando as mesmas no sistema com o objetivo de se qualificar para as etapas seguintes.

Esta etapa permite, portanto, que o fornecedor efetue as operações de **"Envio"** de propostas e **"Cancelamento"** de propostas.

Código	Nº do processo	Unidade compradora	Objeto	Data/Hora inicial	Data/Hora final	Tipo	Situação
97	30800951.2019.GSSA.PE.0024.FIESC	FIESC	Treinamento - Visão Fornecedor	23/05/2019 14:30:00	29/05/2019 09:00:00		

Figura 8. Registro de pregões eletrônicos em proposta.

Além das funções diretamente relacionadas com a etapa de propostas, o usuário pode utilizar as funções disponíveis no **"Painel de controle"**, como consultar os **"Anexos do edital"**, ver o **"Histórico de auditoria"**, o **"Resumo do edital"**, além de poder entrar com pedidos de **"Impugnação"**.

4.1. Enviando Propostas

Durante o período de propostas, o fornecedor poderá enviar proposta somente para os produtos ou serviços nos quais está habilitado a fornecer. Para saber como se habilitar a fornecer em outras **"Categorias de Produto"**, o fornecedor poderá entrar em contato com a instituição pública organizadora do edital.

O **"Envio de propostas"** está organizado de duas maneiras distintas no sistema, dependendo de como os itens foram formulados pelo comprador. As duas formas são descritas a seguir, porém, a maneira de interagir com o sistema é muito padronizada, facilitando a operação.

(Passo 1) Tanto no envio de propostas por item, quanto para o caso em que há formação de lotes, a tela do pregão informa o tempo restante para propostas através do **"Cronômetro"** visível do lado direito da **"barra de ações"**. Além disso, em ambas as situações são possíveis consultar os **"Detalhes do item"**, devendo clicar em cima da **"Descrição"** do produto e/ou serviço.

The screenshot displays the WBC (Web Business Center) interface. At the top, there is a header bar with the logo 'paradigma WBC Web Business Center' and navigation links: 'Arquivo', 'Administração', 'Negociação', and 'Ajuda'. The main header shows the process number 'PREGÃO ELETRÔNICO 30800963.2019.GSSA.PE.0036.FIESC - Nº PROCESSO 30800963.2019.GS' and the user 'treinamentof'. Below this, a status bar indicates 'Tempo para término da etapa de proposta 00:00:14'.

The main content area is titled '1 - ÁGUA MINERAL 500ML - GARRAFA'. A callout box highlights the 'Quantidade: 100,00' and 'Unidade de medida: UNIDADE'. The item status is 'Ativo' and the delivery deadline is '07 DIAS'. The quantity is listed as '100,00 / UNIDADE'.

A detailed view of the item is shown in a modal window titled 'DETALHES DO ITEM DO PREGÃO ELETRÔNICO'. It includes the following information:

- Descrição:** ÁGUA MINERAL 500ML - GARRAFA
- Descrição detalhada:**
- Categoria de produto:** 104 => GENEROS ALIMENTÍCIOS
- Quantidade:** 100,00
- Unidade de medida:** UNIDADE
- Observações:**
- Prazo de entrega:** 07 DIAS

Below the item details, there is a section for 'ENDEREÇOS DE ENTREGA, COBRANÇA E FATURAMENTO' with the following information:

- Entrega:** RUA EDISTIO PONDE - SALVADOR - BA
- Cobrança:** RUA EDISTIO PONDE - SALVADOR - BA
- Faturamento:** RUA EDISTIO PONDE - SALVADOR - BA

At the bottom of the modal, a button indicates 'Quantidade total do item 100,00'.

Figura 9. Função para verificar os detalhes do item do pregão eletrônico.

(Passo 2) De acordo com a parametrização do comprador, o fornecedor deve informar, além do “**Valor unitário**”, a “**Marca**” e a “**Procedência**” do produto e/ou serviço, tanto para propostas por item quanto para propostas para lotes.

Atções → ☒ Enviar proposta(s) ☒ Voltar à pesquisa Tempo para término da etapa de proposta 00:03:26

1 - ÁGUA MINERAL EM GARRAÇÃO 20L

Situação **Ativo** Condição de pagamento **A vista** Prazo de entrega **07 DIAS**

Quantidade **200,00 / UNIDADE**

Marca	Modelo	Procedência	Valor unitário
CRYSTAL	CRYSTAL	Nacional	Real (R\$) 12,00

2 - ÁGUA MINERAL 500ML - GARRAFA

Situação **Ativo** Condição de pagamento **A vista** Prazo de entrega **07 DIAS**

Quantidade **250,00 / UNIDADE**

Marca	Modelo	Procedência	Valor unitário
BONAFONTE	BONAFONTE	Nacional	Real (R\$) 2,00

Selecione
Nacional
Importado

Figura 10. Campos de preenchimento de dados do produto/serviço do item/lote.

(Passo 3) É possível incluir um **"Anexo da proposta"** em cada item/lote, após o campo **"Valor unitário"** deve-se clicar em cima do ícone de **"Anexo"** que abrirá a tela para **"Escolher o arquivo"** e **"Anexar"**. Permitindo **"Excluir"**, caso necessário.

Arquivo Administração Negociação Ajuda

PREGÃO ELETRÔNICO 30800963.2019.GSSA.PE.0036.FIESC - Nº PROCESSO 30800963.2019.GS

30/05/2019 09:04:16

Atções → ☒ Selecionar/Desmarcar todos ☒ Enviar proposta(s) ☒ Cancelar proposta(s) Tempo para término da etapa de proposta 00:05:44

1 - ÁGUA MINERAL 500ML - GARRAFA

Situação **Ativo** Condição de pagamento **A VISTA** Prazo de entrega **07 DIAS**

Quantidade **100,00 / UNIDADE**

Marca	Modelo	Procedência	Valor unitário
CRYSTAL	CRYSTAL	Nacional	Real (R\$) 1,50

2 - ÁGUA MINERAL 500ML - GARRAFA

Situação **Ativo** Condição de pagamento **A VISTA** Prazo de entrega **07 DIAS**

Quantidade **100,00 / UNIDADE**

ANEXO DA PROPOSTA

Escolher arquivo Nenhum arquivo selecionado Anexar

Descrição	Data
Manual Padrão.docx	30/05/2019 09:03:47

Excluir

Página 1 Total de registros: 1, página 1

Fechar

Figura 11. Função para anexo da proposta do item/lote.

4.2. Enviando Proposta para Item

Para “**Enviar Proposta**” para um “**Item (produto ou serviço)**”, o fornecedor deve observar os seguintes passos, conforme segue:

Figura 12. Preenchendo valor unitário da proposta do item.

(Passo 1) Na tela de operação do pregão, deve-se digitar o “**Valor unitário**” para cada item da lista.

(Passo 2) Declarar tipo de fornecimento na área “**Declaração**”, selecionando opção “**Vendedor se declara fabricante**” ou “**Vendedor se declara distribuidor**”. Esta informação será “**obrigatória**” apenas quando o comprador solicitar, caso contrário, este campo não existirá na tela dos processos.

(Passo 3) Informado o “**Valor unitário**” para todos os itens desejados, deve-se clicar no botão “**Enviar proposta(s)**” da barra de ações.

(Passo 4) No momento em que as propostas são enviadas, elas ficam registradas de maneira segura dentro do sistema até o momento da “**Abertura de propostas**”, sem a possibilidade de outro fornecedor ver os valores apresentados por outro participante.

Ações: [Selecionar/Desmarcar todos](#) [Cancelar proposta\(s\)](#) [Voltar à pesquisa](#) Tempo para término da etapa de proposta 00:07:17

Observações

1 - ÁGUA MINERAL 500ML - GARRAFA

Situação: Ativo Condição de pagamento: A VISTA Prazo de entrega: 07 DIAS

Quantidade: 100,00 / UNIDADE

Operação efetuada com sucesso.

Marca	Modelo	Procedência	Valor unitário
A	A	Nacional	Real (R\$) 2,50

2 - ÁGUA MINERAL EM GARRAFÃO 20L

Situação: Ativo Condição de pagamento: A VISTA Prazo de entrega: 07 DIAS

Quantidade: 100,00 / UNIDADE

Operação efetuada com sucesso.

Marca	Modelo	Procedência	Valor unitário
B	B	Nacional	Real (R\$) 15,00

Figura 13. Tela após ser enviado as propostas do item.

NOTA: Caso os itens pertencentes ao pregão sejam referentes a medicamentos, material médico hospitalar ou saneantes, dados adicionais referentes a estes produtos deverão ser informados de acordo com as exigências da ANVISA (Agência Nacional de Vigilância Sanitária). Neste caso, a tela da proposta apresentará além dos campos já mencionados para preenchimento, os campos: **"Tipo de medicamento"**, **"Número do registro"**, **"Fabricante"** e **"Embalagem"**, no caso de medicamentos: **"Número do registro"**, **"Fabricante"** e **"Embalagem"** para materiais médico hospitalares ou saneantes. Sem o preenchimento destes campos a proposta não poderá ser enviada. A mesma regra vale para propostas de lotes.

4.3. Enviando Proposta para Lote

Para **"Enviar proposta"** por **"Lote"** segue as mesmas regras do envio de propostas de um único item. No entanto, pelo fato dos itens estarem agrupados, a apresentação da tela se difere um pouco da anterior, conforme mostra a figura abaixo.

paradigma WBC Web Business Center

Arquivo Administração Negociação Ajuda

30/05/2019 10:28:31

PREGÃO ELETRÔNICO 30800964.2019.GSSA.PE.0037.FIESC - Nº PROCESSO 30800964.2019.GS

treinamentof

Ações → Enviar proposta(s) Voltar à pesquisa Tempo para término da etapa de proposta 00:22:28

1 - água

		Moeda da proposta do lote		Real (R\$)		
#	Descrição	Quantidade	Marca	Modelo	Procedência	Valor unitário
1	ÁGUA MINERAL 500ML - GARRAFA	150,00/ UNIDADE	CRYSTAL	CRYSTAL	Nacional ▼	R\$ 1,50
2	ÁGUA MINERAL EM GARRAFA 20L	200,00/ UNIDADE	BONAFONTE	BONAFONTE	Nacional ▼	R\$ 11,00
						Valor total do lote 2.425,00

2 - Medicamentos

		Moeda da proposta do lote		Real (R\$)		
#	Descrição	Quantidade	Marca	Modelo	Procedência	Valor unitário
3	2,5 HEXANODIONA	80,00/ FOLHAS	A	A	Nacional ▼	R\$ 8,00
4	2-CLOROETANOL 1000 MICROGRAMAS/ML EM METANOL	120,00/ UNIDADE	B	B	Nacional ▼	R\$ 12,00
						Valor total do lote 2.080,00

Painel de controle

- Impugnação
- Resumo do edital
- Edital na íntegra e anexos
- Comissão
- Relatório
- Fórum
- Recursos
- Intenção de recurso

Figura 14. Tela para imputar valores de item por lote.

Os passos para o envio de propostas para um lote seguem o seguinte fluxo:

(Passo 1) Deve-se informar o “Valor unitário”, e caso seja obrigatório a “Marca”, “Modelo” e “Procedência” de item por lote inserido pelo comprador.

(Passo 3) É possível que seja obrigatório ou opcional o anexo da proposta para o lote e para cada item que compõe o mesmo.

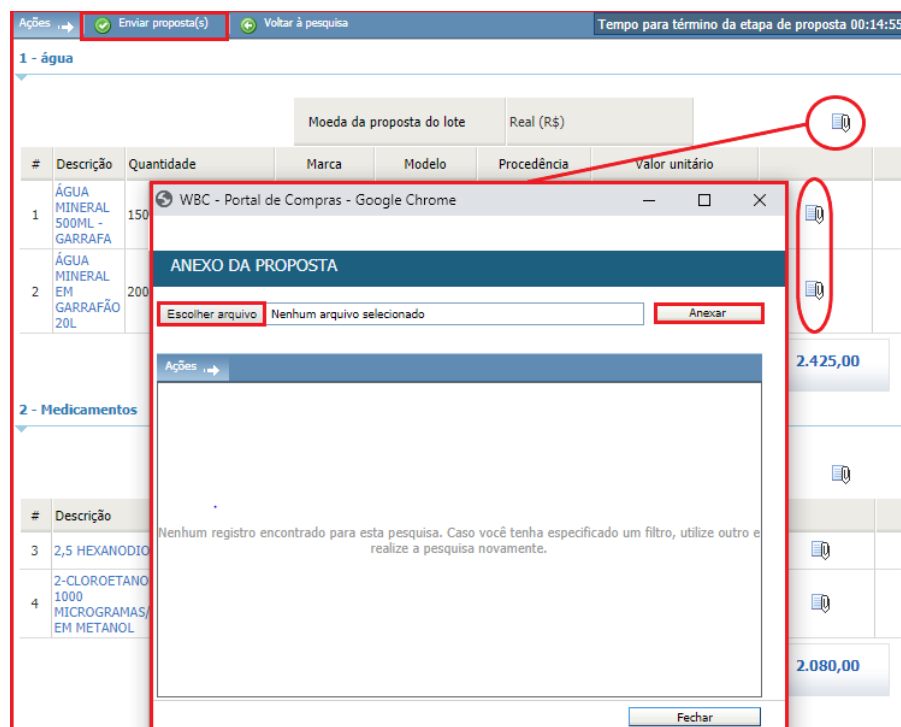


Figura 15. Função para anexar proposta do lote e do item.

(Passo 2) Em seguida deve-se clicar em **"Enviar proposta(s)"**. É possível clicar na **"Descrição"** do item para ser consultado os **"Detalhes do item"**.

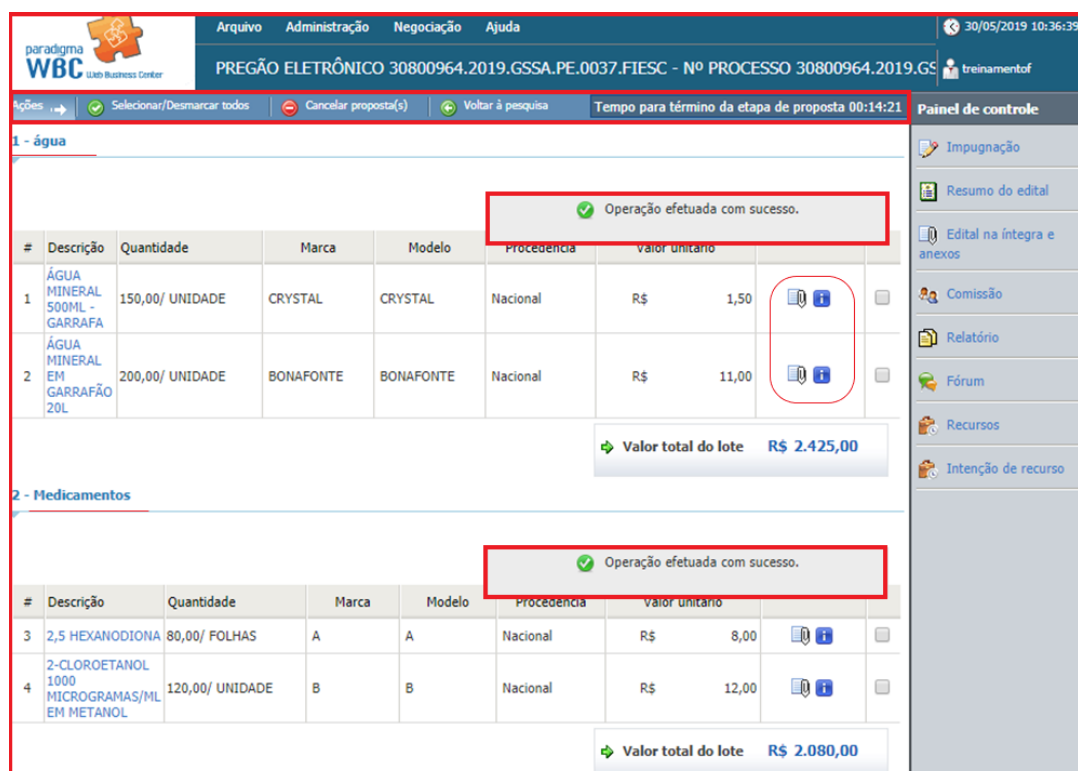


Figura 16. Campo de valor de lance da proposta do lote.

(Passo 3) Declarar tipo de fornecimento na área "**Declaração**", selecionando opção "**Vendedor se declara fabricante**" ou "**Vendedor se declara distribuidor**". Esta informação será obrigatória apenas quando o comprador a solicitar, caso contrário, este campo não existirá na tela dos processos.

(Passo 4) No momento em que as propostas são enviadas, ficam registradas de maneira segura dentro do sistema até o momento da "**Abertura de propostas**", sem a possibilidade de outro fornecedor ver os valores e condições apresentados por outro participante.

4.4. Cancelando Propostas para Item/Lote

Para realizar o cancelamento de uma proposta já enviada, o procedimento segue os seguintes passos, para as propostas por "**Item**" ou "**Lote**":

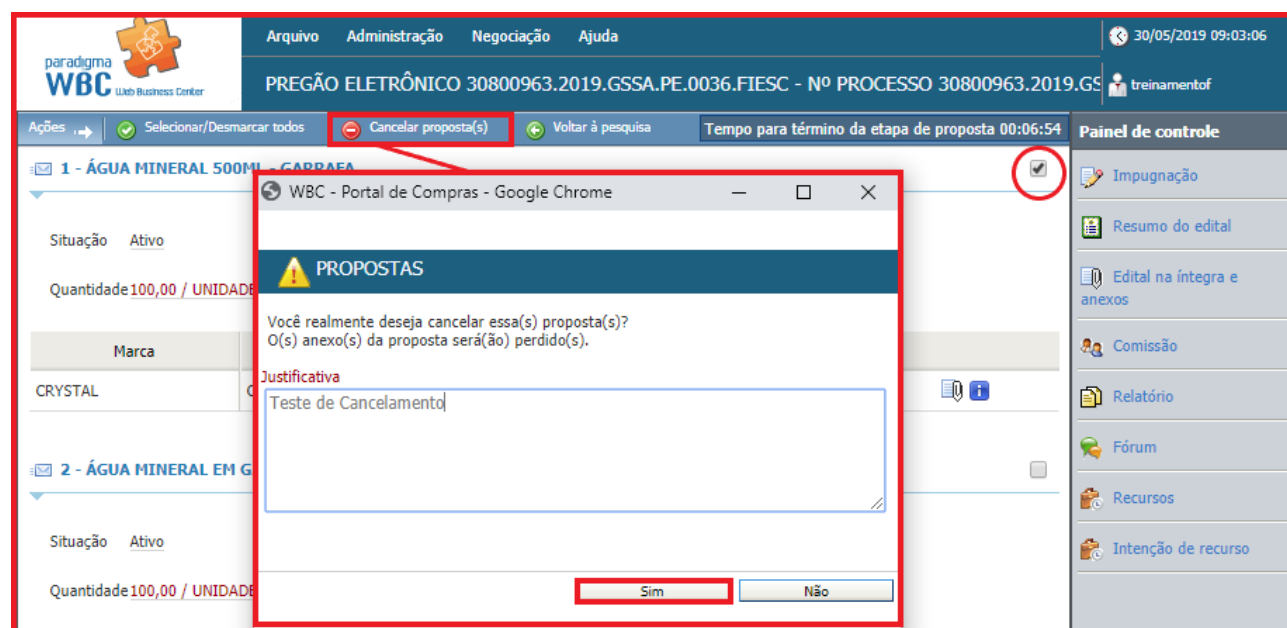


Figura 17. Função para cancelar proposta(s).

(Passo 1) Deve-se selecionar os itens para os quais já foram enviadas propostas, marcando o campo da última coluna da lista de itens.

(Passo 2) Em seguida clicar no botão "**Cancelar proposta(s)**", localizado na barra de ações, que está acima da lista de itens.

(Passo 3) Abrirá a tela de "**Propostas**" para informar a "**Justificativa**" para o cancelamento da proposta.

(Passo 4) Após inserir a justificativa deve-se clicar no botão "**Sim**" para confirmar a operação.

(Passo 5) Feito isto, a proposta é cancelada e o item volta a permitir a inserção do valor unitário e demais campos, dependendo da parametrização realizada no pregão pelo comprador.

(Passo 6) No caso de propostas por lote, o fornecedor pode cancelar apenas um item do lote, sem a necessidade de cancelar todos.

4.5. Reconsiderando Propostas Desclassificadas

Se uma proposta for "**Desclassificada**" pelo comprador, o sistema disponibiliza um tempo "x" para que seja enviada uma "**Reconsideração da sua proposta**". O comprador poderá acatar/deferir sobre a reconsideração.

(Passo 1) Para enviar um "**Registro de reconsideração**", basta selecionar o link na proposta desclassificada como mostra abaixo:

#	Descrição	Quantidade	Valor unitário	Marca	Modelo	Procedência	Propostas		
1	ÁGUA MINERAL 500ML - GARRAFA	100,00/UN	R\$ 1,50	CRYSTAL	CRYSTAL	Nacional	Desclassificado	00:02:09	
2	ÁGUA MINERAL EM GARRAÇÃO 20L	100,00/UN	R\$ 12,00	BONAONTE	BONAFONTE	Nacional	Desclassificado	00:02:30	

Figura 18. Tela de propostas desclassificadas.

(Passo 2) Feita a ação, a tela "**Registro de reconsideração da proposta**" será habilitada para que o usuário insira uma "**Descrição**" que será lida e aceita ou não, pelo comprador e será possível visualizar o "**Motivo da Desclassificação**" pelo comprador.

NOTA: Caso a proposta seja ativada pelo comprador e desclassificada novamente, uma nova reconsideração poderá ser enviada.

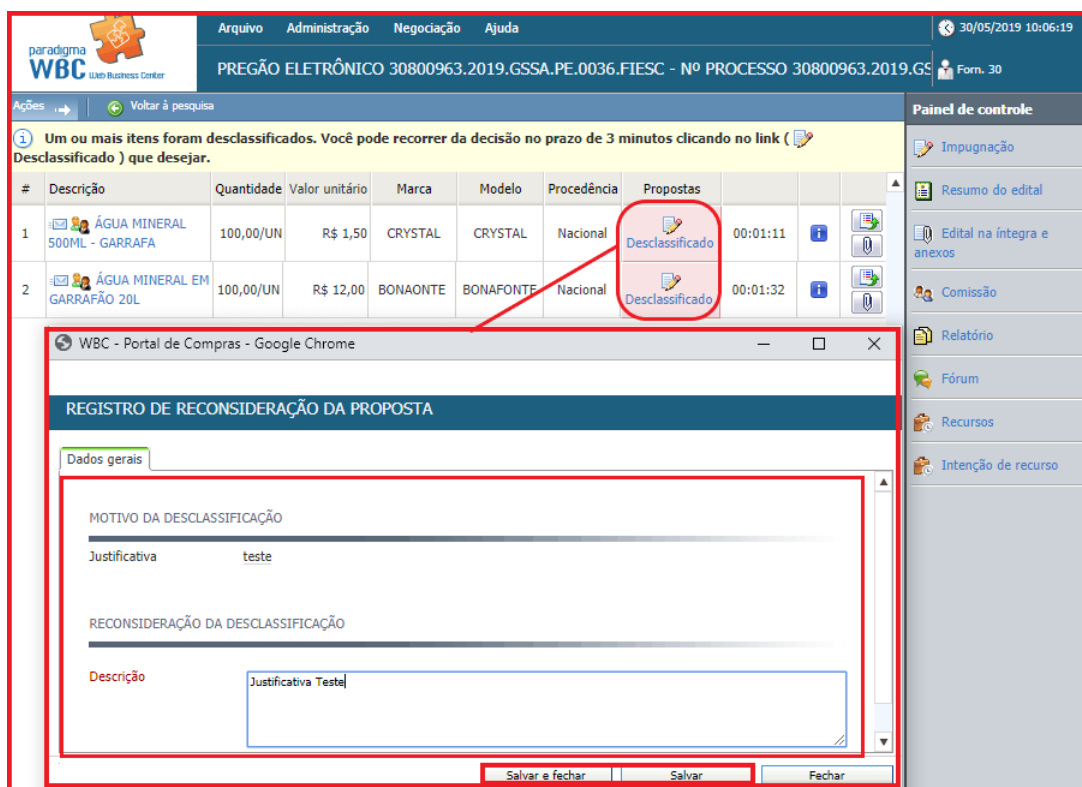


Figura 19. Tela de registro de reconsideração da proposta.

(Passo 3) É possível que seja verificado as **"Propostas do item"** ao ser clicado no ícone abaixo do anexo. Na tela será informado o **"Valor unitário da proposta"** que está sendo enviados pelos fornecedores.

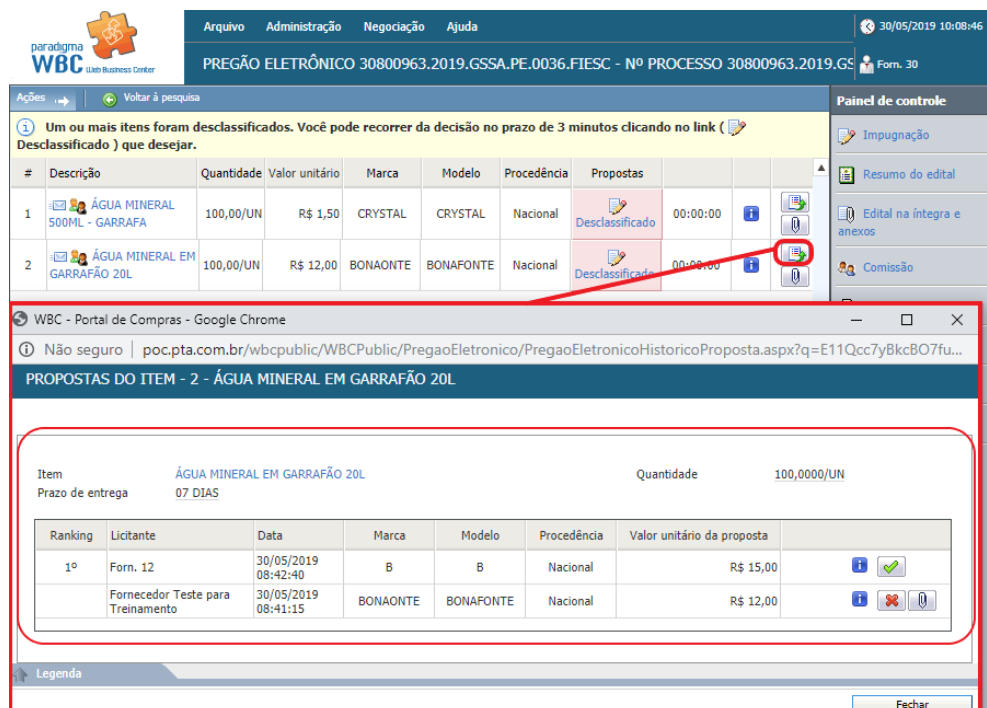


Figura 20. Tela de propostas do item.

5. Impugnando o Edital

Para registrar uma “**Impugnação**” ao edital, através do pregão eletrônico, o processo licitatório deve estar na fase de “**Envio de propostas**” ou “**Agendamento**”. Entendida esta premissa, para enviar uma impugnação, os passos são os seguintes:

(Passo 1) Na tela de operação do pregão, deve-se clicar em “**Painel de controle**” (canto inferior direito da tela).

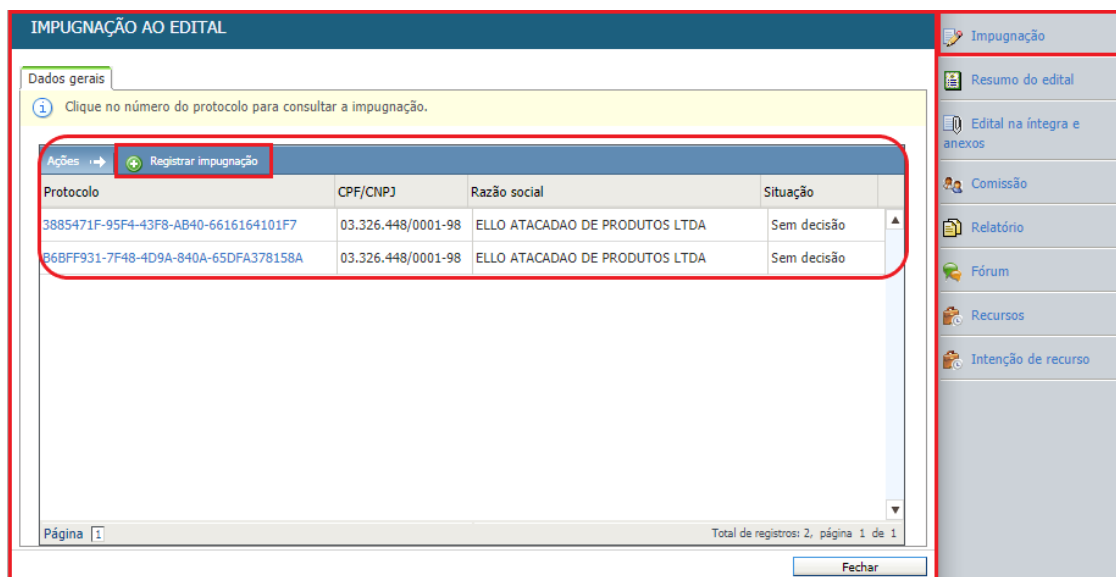


Figura 21. Função do painel de controle para impugnação do edital.

(Passo 2) Em seguida deve-se clicar em “**Registrar impugnação**” para que possa informar a “**Descrição**” da impugnação, devendo clicar em “**Salvar**” para finalização e enviando o pedido de impugnação ao comprador, registrando o mesmo na “**Auditoria**” do processo e disponibilizando-o para consulta dos demais participantes do certame.

Figura 22. Tela de registro de impugnação ao edital.

(Passo 3) Na tela que abre (figura abaixo) são listadas as impugnações já registradas. Assim, um fornecedor pode também ver as impugnações que foram colocadas por outros participantes do pregão clicando em cima do **"Protocolo"**.

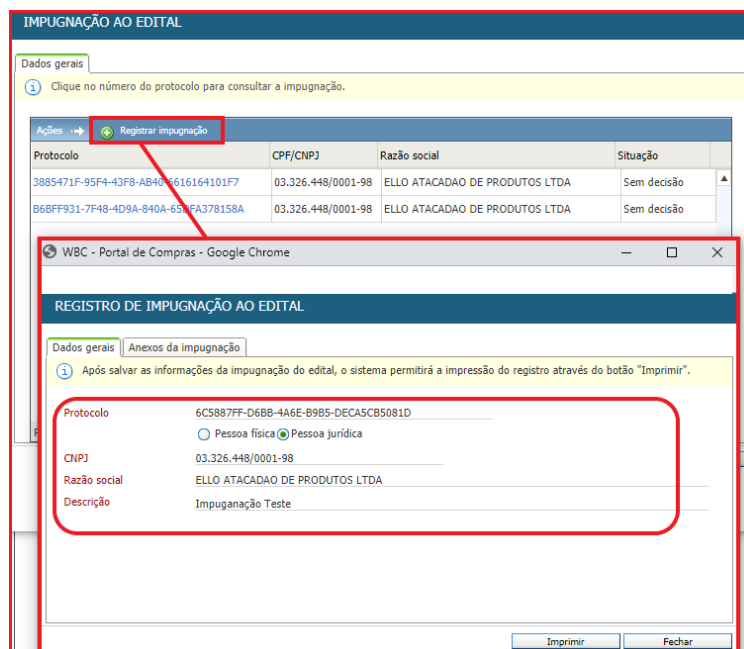


Figura 23. Registros de impugnações ao edital.

(Passo 4) Caso ainda não tenha sido registrado nenhum pedido de impugnação pelo fornecedor, o botão **"Registrar impugnação"** da barra de ações pode ser clicado, o que irá abrir uma nova tela que pode descrever os motivos, justificativas e argumentos para que seu pedido de impugnação seja aceito.

(Passo 5) É possível que seja anexado documentos para o **"Registro da impugnação"**, na aba **"Anexos da impugnação"**. Deve-se clicar em **"Escolher arquivo"** e **"Anexar"** para seguir com o processo.

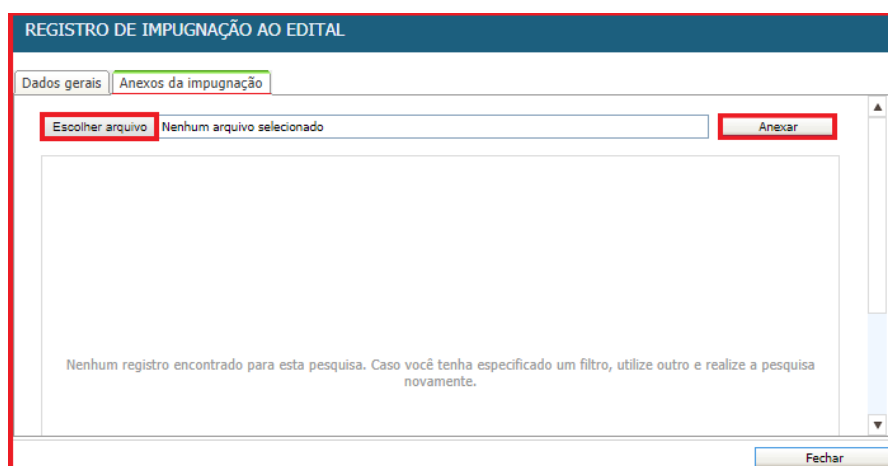


Figura 24. Tela para anexar documentos da impugnação.

6. Visualizando os Detalhes do Item/Lotes

Para consultar os “**Detalhes do item**” durante o andamento do pregão eletrônico, o fornecedor pode clicar sobre a “**Descrição**” do item, o que irá exibir a tela representada pela figura abaixo.

The screenshot displays the 'Detalhes do Item do Pregão Eletrônico' interface. The background shows a list of items under '1 - PRODUTOS ODONTOLÓGICOS'. Item 3 is highlighted with a red box. The foreground window, titled 'WBC - Portal de Compras - Google Chrome', shows the details for item 3. The 'Dados gerais' tab is active, displaying the following information:

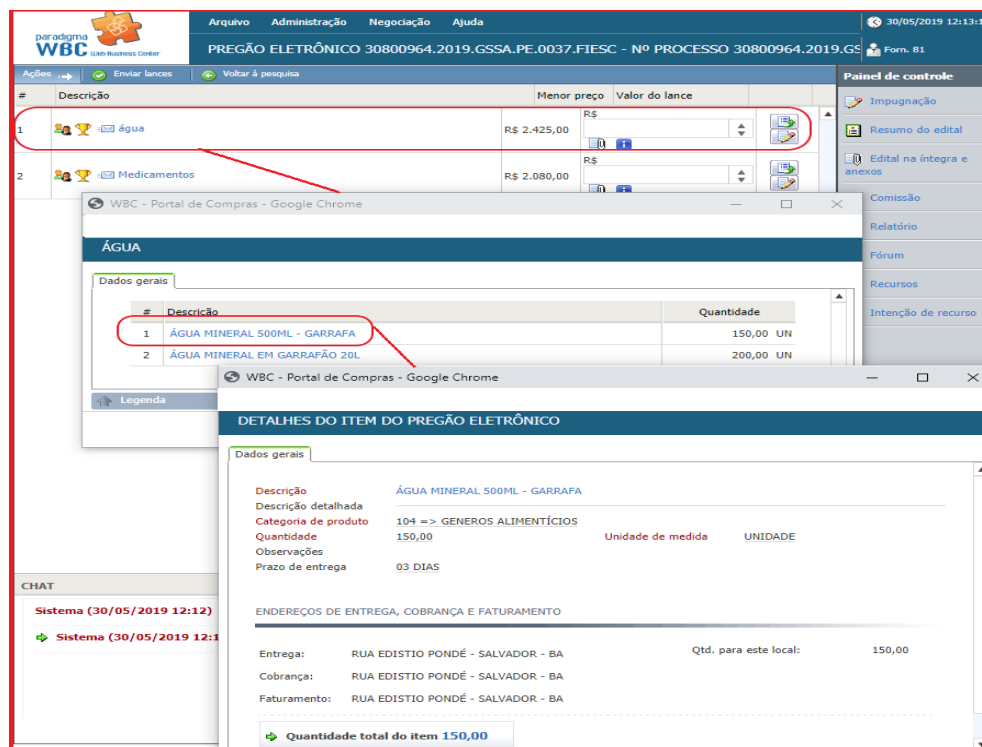
- Descrição:** ABAIXADOR DE LÍNGUA FORMATO ESPÁTULA, EM MADEIRA DESCARTÁVEL. FORMATO CONVENCIONAL LISO, SUPERFÍCIE E BORDAS PERFEITAMENTE ACABADAS, ESPESSURA E LARGURA UNIFORME EM TODA EXTENSÃO. MEDINDO APROXIMADAMENTE 14 CM DE COMPRIMENTO, 1,4 CM DE LARGURA, 0,5 MM DE ESPESSURA. PACOTE COM 100 UNIDADES. EMBALADOS POR UNIDADE DE ACORDO COM PRAXE DO FABRICANTE TRAZENDO EXTERNAMENTE DADOS DE IDENTIFICAÇÃO, PROCEDÊNCIA, NÚMERO DO LOTE, VALIDADE E NÚMERO DO REGISTRO DO MINISTÉRIO DA SAÚDE. ESTILO, SIMILAR, EQUIVALENTE OU MELHOR QUALIDADE.
- Descrição detalhada:** ABAIXADOR DE LÍNGUA FORMATO ESPÁTULA, EM MADEIRA DESCARTÁVEL. FORMATO CONVENCIONAL LISO, SUPERFÍCIE E BORDAS PERFEITAMENTE ACABADAS, ESPESSURA E LARGURA UNIFORME EM TODA EXTENSÃO. MEDINDO APROXIMADAMENTE 14 CM DE COMPRIMENTO, 1,4 CM DE LARGURA, 0,5 MM DE ESPESSURA. PACOTE COM 100 UNIDADES. EMBALADOS POR UNIDADE DE ACORDO COM PRAXE DO FABRICANTE TRAZENDO EXTERNAMENTE DADOS DE IDENTIFICAÇÃO, PROCEDÊNCIA, NÚMERO DO LOTE, VALIDADE E NÚMERO DO REGISTRO DO MINISTÉRIO DA SAÚDE. ESTILO, SIMILAR, EQUIVALENTE OU MELHOR QUALIDADE.
- Categoria de produto:** 122 => MATERIAL ODONTOLÓGICO
- Quantidade:** 20,00
- Unidade de medida:** PACOTE
- Observações:**
- Prazo de entrega:** 08 DIAS
- ENDEREÇOS DE ENTREGA, COBRANÇA E FATURAMENTO:**
 - Entrega: RUA EDISTIO PONDE - SALVADOR - BA
 - Cobrança: RUA EDISTIO PONDE - SALVADOR - BA
 - Faturamento: RUA EDISTIO PONDE - SALVADOR - BA
- Qtde. para este local:** 20,00
- Quantidade total do item:** 20,00

Figura 25. Tela de detalhes do item do pregão eletrônico.

(Passo 1) Esta funcionalidade pode ser importante para o fornecedor para analisar o pedido do comprador, onde podem ser vistas a “**Quantidade**”, “**Observações**”, “**Locais de entrega**”, “**Cobrança**”, “**Faturamento**” e o respectivo “**Fracionamento de entrega das quantidades**”.

(Passo 2) A partir desta tela, caso o item seja um produto e/ou serviço catalogado pelo comprador, o fornecedor poderá visualizar os detalhes do produto ou serviço clicando sobre a descrição do mesmo, abrindo uma nova tela que apresenta as respectivas informações.

(Passo 3) Durante a etapa de “**Disputa de lances**”, no entanto, caso o item seja formado por um “**lote**”, a tela que se abre exibe a lista de produtos ou serviços que compõe o referido lote. O clique sobre o nome do item do lote irá abrir a tela de detalhes do produto ou serviço.



7. Disputa de Lances

A etapa de “**Disputa de lances**” é o momento do certame em que os fornecedores irão defender suas propostas, melhorando seus preços até onde a estratégia por eles desenhada permitir.

Durante esta etapa, o fornecedor tem a sua disposição a lista de todos os itens que não foram revogados durante a abertura e classificação das propostas.

Além de acompanhar a evolução da disputa, o fornecedor pode ainda interagir com o “**Painel de controle**”, localizado no canto inferior direito da tela, bem como efetuar as seguintes ações específicas da etapa:

(7.1.) Enviar Lances por item/lote

(7.2) Consultar o Histórico de Lances

(7.3) Utilizar o Chat

O fornecedor pode ainda consultar as impugnações colocadas na etapa anterior utilizando o “**Painel de controle**”.

7.1. Enviando Lances por Item/Lote

Durante a etapa de "**Disputa de Lances**", diferentemente da etapa de propostas, os valores são colocados para o item, independentemente de ser representado por um produto e/ou serviço e por um lote formado por vários itens. Desta forma, a tela de envio de lances nas duas situações é extremamente similar, variando apenas a apresentação das colunas da lista de itens.

Para quem utiliza a versão 7.45 ou versões superiores, foi desenvolvido uma melhoria no momento do envio de lances, para verificação se quem está enviando o lance é uma pessoa ou é um sistema de robôs para envio da lances em pregões.

Essa melhoria foi criada para fornecer mais segurança aos seus clientes, pensando nessa segurança, criamos no momento na etapa da disputa de lances, uma verificação que o sistema pede para marcar uma opção informando se quem está enviando o lance é uma pessoa e não um robô (Recaptcha), essa verificação é feita por cada envio de lance, o fornecedor deverá colocar o valor do lance e clicar em "**Não sou um Robô**", ao clicar o software entende que não é um sistema de envio de lances através de robôs, e permite o envio do lance e assim é feita a confirmação do envio.

Logo abaixo segue a apresentação das telas no Portal de Compras.

The screenshot displays the 'PREGÃO ELETRÔNICO 20/00139 - PE - Nº PROCESSO 20/00139 - PE - REVIEW CAPTCHA' interface. At the top, there's a navigation bar with tabs like 'Arquivo', 'Administração', 'Negociação', 'Financeiro', and 'Ajuda'. Below this, a table lists bid items. Item 2 is highlighted: '12971 - AQUECEDOR DE AGUA - PARA AQUARTO, EM 110 VOLTS, COM CAPACIDADE DE AQUECIMENTO DE 10 WATTS'. The table columns include '#', 'Descrição', 'Qtde - UN', 'Valor de referência', 'Condição de pagamento', 'Prazo de entrega', 'Menor preço', and 'Valor unitário do lance'. Below the table, there's a reCAPTCHA area with the text 'Não sou um robô' and a 'Verificar' button. At the bottom, a chat window shows system messages regarding the bid process.

#	Descrição	Qtde - UN	Valor de referência	Condição de pagamento	Prazo de entrega	Menor preço	Valor unitário do lance
1		30,00 / Um	R\$ 50,00	30 dias	30 dias	R\$ 40,00	Indisponível para o envio de lance.
2	12971 - AQUECEDOR DE AGUA - PARA AQUARTO, EM 110 VOLTS, COM CAPACIDADE DE AQUECIMENTO DE 10 WATTS	50,00 / Unidade	R\$ 40,00	30 dias	30 dias	R\$ 40,00	R\$ <input type="text"/>

Figura 26. Tela de disputa de lances por lote.

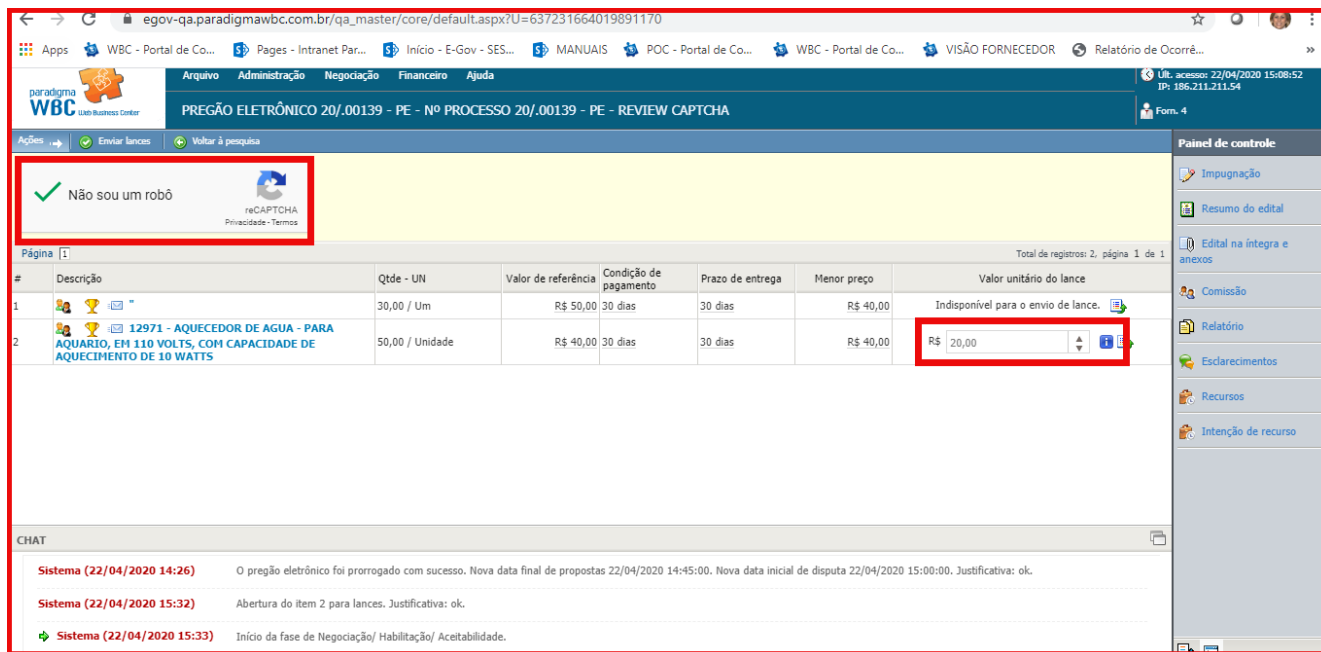


Figura 27. Tela da etapa de disputa de lances com o “reCAPTCHA”

Caso o fornecedor não marque a opção “**Não sou um robô**” o sistema apresentará a seguinte mensagem: “**Não foi possível efetuar a operação, você deve confirmar o Captcha**”, conforme tela abaixo.

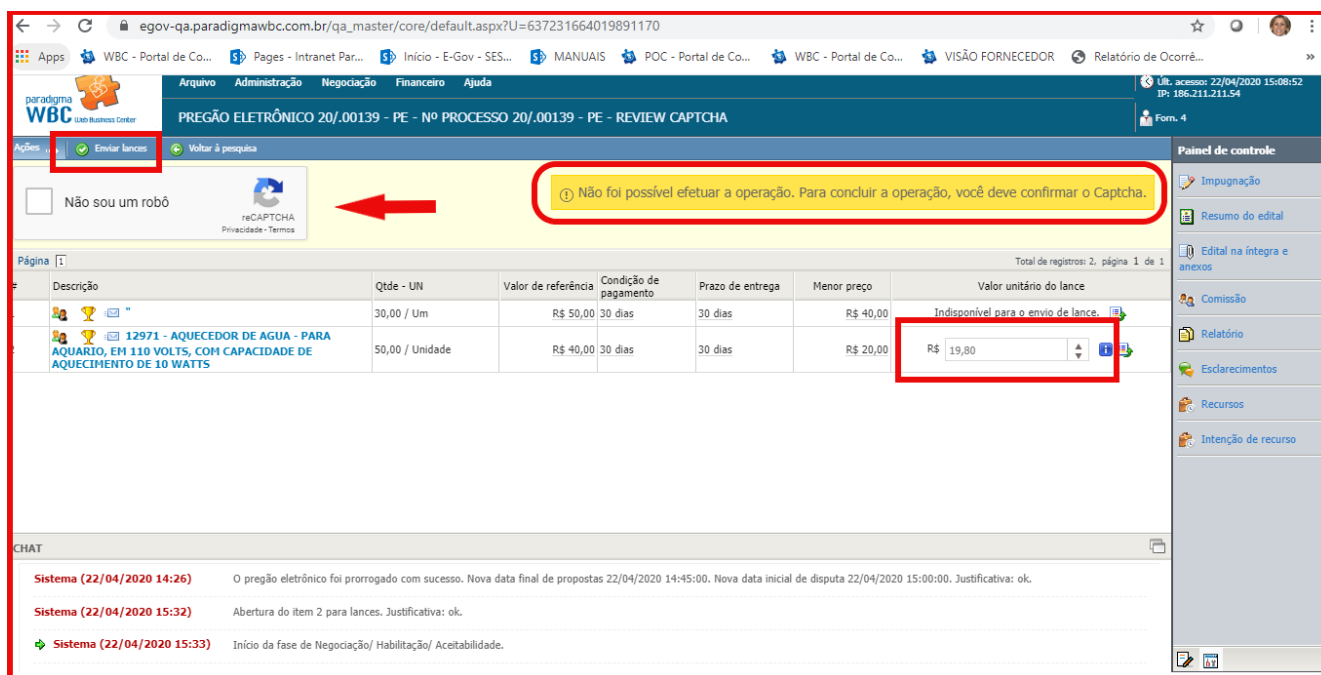


Figura 28. Tela da erro apresentado quando não marcada a opção de “**Não sou robô**”

(Passo 2) É possível clicar em “**Histórico de lances**” localizado na frente da coluna “**Valor do lance**”. Em seguida abre a tela de “**Lances do lote**” em que é possível consultar o “**Valor do lance**” dos fornecedores, “**Anexos da Proposta**” e “**Valores da proposta**” lançado para cada produto e/ou produto pelos fornecedores da disputa.



Figura 29. Tela de lances do lote.

(Passo 3) É possível clicar em “**Detalhes do menor preço**” que abrirá uma tela com o valor de cada produto e/ou produto com a informação de “**Valor da proposta**”.

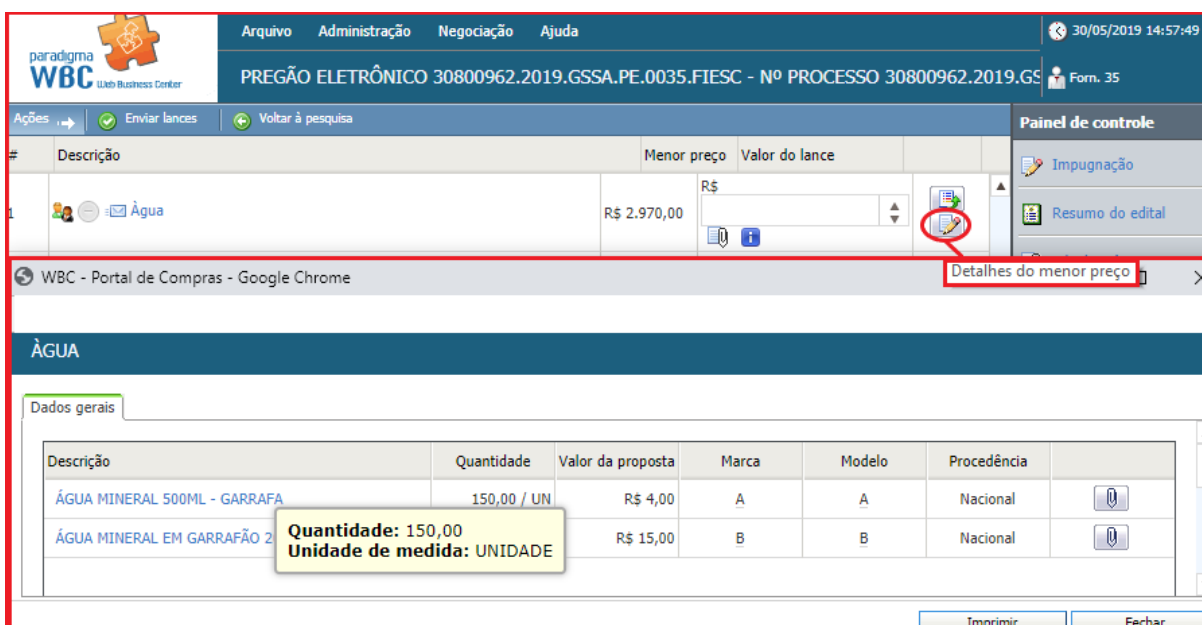


Figura 30. Função para verificar detalhes do menor preço do lance.

NOTA: Estas informações são atualizadas constantemente e de maneira automática pelo sistema à medida que a disputa evolui.

(Passo 3) Para consultar os **"Detalhes do Item"**, o fornecedor pode clicar sobre a **"Descrição"**, o que irá abrir a tela de detalhes do item, ou a lista de produtos e/ou serviços que compõe o lote para em seguida abrir os **"Detalhes do item"**.

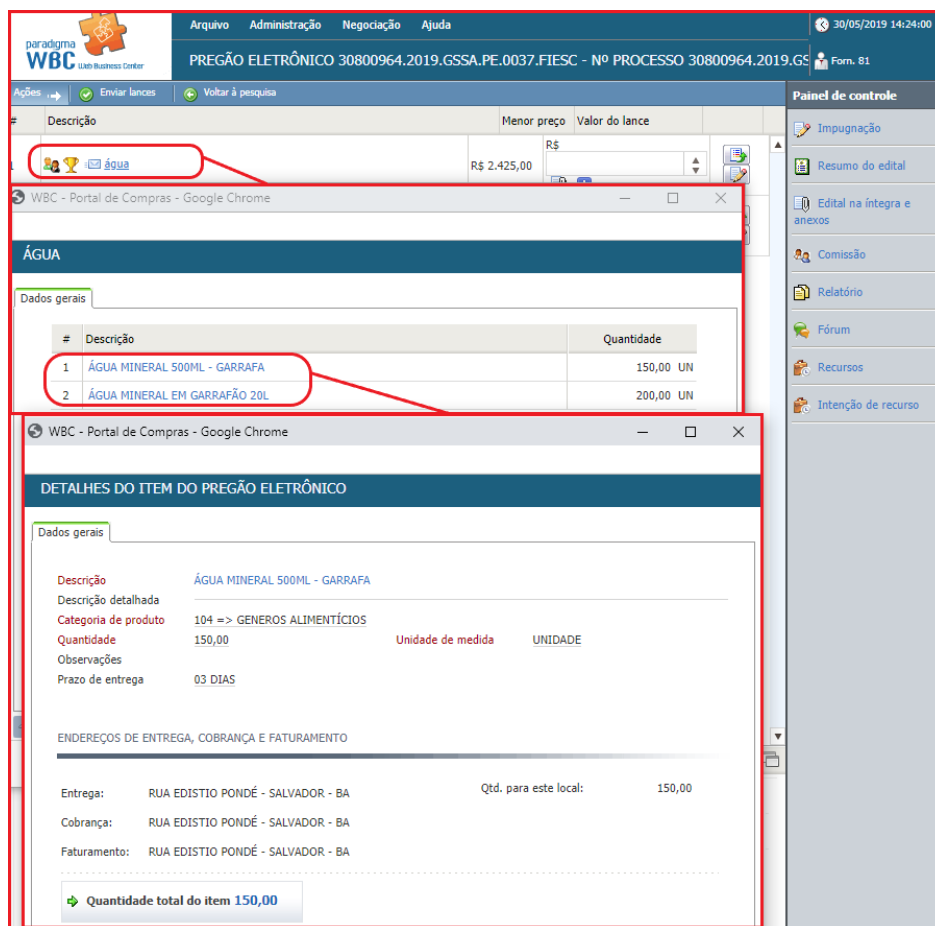


Figura 31. Caminho para ser consultado detalhes do item.

(Passo 4) Para **"Enviar Lances"** deve-se informar o **"Valor unitário do lance"** para o item ou **"Valor do lance"** para o lote e clicar no botão **"Enviar lances"**.

Figura 32. Função para enviar lance do item/lote.

(Passo 5) Em seguida abrirá a mensagem de confirmação de envio do lance, para finalização deve-se clicar em **"OK"**.

Figura 33. Mensagem de confirmação de envio de lance.

(Passo 6) Ao enviar um novo lance para um item onde o fornecedor já tenha registrado um valor anteriormente, o novo preço deve ser obrigatoriamente melhor do que o melhor lance do fornecedor. Esta padronização permite maior confiabilidade na etapa de disputa, pois caso o melhor colocado tenha seu lance desclassificado, o segundo melhor lance válido passa a vigorar como lance vencedor.

NOTA: O usuário vendedor vencedor será alertado na etapa de **"Disputa de lances"** caso haver a possibilidade de ser superado se a da LC 123/06 for aplicada ao vendedor daquele item do Pregão Eletrônico. Isso ocorrerá no seguinte cenário: O segundo colocado é beneficiário da LC 123/06 e está dentro do percentual para aplicação da lei com relação ao lance vencedor (5% previsto no parágrafo 2º, Art. 44 da lei 123/06). E o vendedor vencedor não é um beneficiário da mesma lei.

(Passo 7) Quando todos os itens tiverem sido encerrados ou cancelados pelo comprador, a etapa de disputa é encerrada.

IMPORTANTE! Deve-se ficar atento ao **"Chat"**, porque informações importantes são transmitidas através dele durante esta etapa.

7.2. Consultando o Histórico de Lances

Os lances efetuados para cada item podem ser consultados a qualquer momento pelo fornecedor durante o andamento da “**Disputa de lances**”.

(Passo 1) Para consultar os lances, basta o fornecedor clicar no ícone de “**Lances deste item**” (última coluna da lista de itens) para abrir a tela que apresenta a lista de lances, representado pela figura abaixo.

The screenshot displays the WBC interface. At the top, there's a navigation bar with 'Arquivo', 'Administração', 'Negociação', and 'Ajuda'. The main header shows 'PREGÃO ELETRÔNICO 30800961.2019.GSSA.PE.0034.FIESC - Nº PROCESSO 30800961.2019.GS' and 'Form. 18'. Below this, a table lists items. Item 1, 'ÁGUA MINERAL EM GARRAÇÃO 20L', is highlighted with a red box. To its right, a red arrow points to a small icon in the 'Valor unitário do lance' column. This icon is the 'Lances deste item' button. Below the table, a new window titled 'LANCES DO ITEM - 1 - ÁGUA MINERAL EM GARRAÇÃO 20L' is open. It shows the item details: 'Item: ÁGUA MINERAL EM GARRAÇÃO 20L', 'Quantidade: 200,00/UN', and 'Prazo de entrega: 07 DIAS'. Below this is a table of bids:

	Licitante	Data	Marca	Modelo	Procedência	Valor do lance	Valor total	Situação do lance
	Fornecedor Teste para Treinamento (Form. 18)	24/05/2019 15:23:42	CRYSTAL	CRYSTAL		R\$ 12,00	R\$ 2.400,00	
	Form. 49	24/05/2019 15:25:28	ATACADISTA	ATACADISTA	Nacional	R\$ 14,00	R\$ 2.800,00	

At the bottom of the window, there's a 'Legenda' section and a 'Fechar' button.

Figura 34. Tela de lances do item.

(Passo 2) A lista de lances irá apresentar, além do “**Valor do lance**”, “**Marca**”, “**Procedência**” e “**Data**” do lance, de acordo com a parametrização realizada pelo comprador durante o cadastro do pregão no sistema.

7.3. Utilizando o Chat

O “**Chat**” acompanha o fornecedor durante a fase de “**Disputa de lances**”, permitindo que ele se comunique de maneira eletrônica com os demais participantes da disputa e com o pregoeiro/instituição pública. Além disso, o chat também recebe mensagens enviadas automaticamente pelo sistema sempre que uma operação que deva ser comunicada a todos é executada.

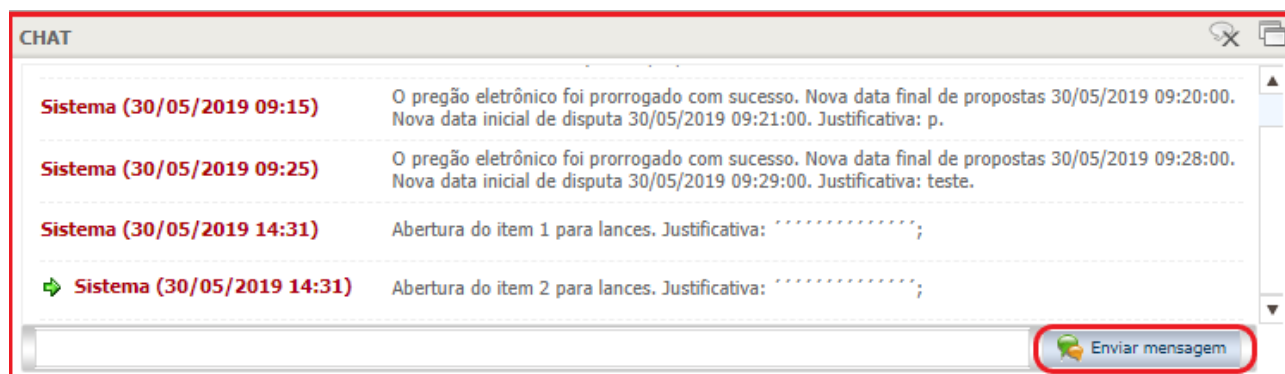



Figura 35. Tela principal do chat.


(Passo 1) Para enviar mensagens no chat, basta escrevê-la na barra de texto e clicar no botão “**Enviar Mensagem**”, que será transmitida a todos os participantes da disputa e registrada na “**Auditoria**” do processo.

(Passo 2) Caso o pregão tenha sido parametrizado para permitir chat bilateral, os fornecedores também poderão enviar suas mensagens, tirando dúvidas ou colocando informações de responsabilidade dele.

(Passo 3) Todas as mensagens enviadas ou recebidas no chat são visíveis a todos que estiverem conectados no pregão eletrônico e acompanhando a disputa.

7.3.1. Como Obter mais Espaço na Tela e Continuar com o Chat

(Passo 1) Para continuar com o chat na tela e ganhar espaço para a lista de itens, pode-se clicar no ícone  “**Destacar chat**” que destaca o chat da tela principal do pregão. Este ícone está localizado no canto superior direito do “**Chat**”.

(Passo 2) A partir daí, o chat passa a estar em outra janela, mas continua com as mesmas funcionalidades. Fechando a janela, o chat não retorna automaticamente para dentro da tela principal do pregão. Para que o chat volte a aparecer, é necessário clicar no ícone  “**Restaurar chat**” localizado no canto superior direito do “**Chat**”.

8. Negociação/ Habilitação/ Aceitabilidade

Na transição da fase de “**Disputa de lance**” para a fase de “**Negociação**” o sistema faz a verificação dos lances enviados, caso algum lance seja igual ou até 5% superior ao melhor lance vencedor (percentual previsto no parágrafo 2º, Art. 44 da lei 123/06) é verificado se este fornecedor é beneficiário da lei complementar 123/06 (Microempresa e Empresa de Pequeno Porte, descritas no Capítulo II da lei). Caso identificado um ou mais beneficiários, quando aberto os itens da fase de negociação o sistema informará através do chat a aplicação da lei e cederá um tempo para que o fornecedor beneficiado possa enviar uma “**Nova proposta**”, se este fornecedor não enviar nenhuma proposta, a fase de disputa segue com o fornecedor do lance vencedor.

NOTA: Art. 44. *Nas licitações será assegurada, como critério de desempate, preferência de contratação para as microempresas e empresas de pequeno porte.*

§ 1º Entende-se por empate aquelas situações em que as propostas apresentadas pelas microempresas e empresas de pequeno porte sejam iguais ou até 10% (dez por cento) superiores à proposta mais bem classificada.

§ 2º Na modalidade de pregão, o intervalo percentual estabelecido no § 1º deste artigo será de até 5% (cinco por cento) superior ao melhor preço.

Art. 45. *Para efeito do disposto no art. 44 desta Lei Complementar, ocorrendo o empate, proceder-se-á da seguinte forma:*

I - A microempresa ou empresa de pequeno porte mais bem classificada poderá apresentar proposta de preço inferior àquela considerada vencedora do certame, situação em que será adjudicado em seu favor o objeto licitado;

II - Não ocorrendo a contratação da microempresa ou empresa de pequeno porte, na forma do inciso I do caput deste artigo, serão convocadas as remanescentes que porventura se enquadrem na hipótese dos §§ 1º e 2º do art. 44 desta Lei Complementar, na ordem classificatória, para o exercício do mesmo direito;

III - no caso de equivalência dos valores apresentados pelas microempresas e empresas de pequeno porte que se encontrem nos intervalos estabelecidos nos §§ 1º e 2º do art. 44 desta Lei Complementar, será realizado sorteio entre elas para que se identifique aquela que primeiro poderá apresentar melhor oferta.

§ 1º Na hipótese da não-contratação nos termos previstos no caput deste artigo, o objeto licitado será adjudicado em favor da proposta originalmente vencedora do certame.

§ 2º O disposto neste artigo somente se aplicará quando a melhor oferta inicial não tiver sido apresentada por microempresa ou empresa de pequeno porte.

§ 3º No caso de pregão, a microempresa ou empresa de pequeno porte mais bem classificada será convocada para apresentar nova proposta no prazo máximo de 5 (cinco) minutos após o encerramento dos lances, sob pena de preclusão.

(Passo 1) Durante a etapa de negociação pós-disputa, diferentemente da etapa de propostas, os valores são colocados para o item, independentemente de ser representado por um produto e/ou serviço ou por um lote formado por vários itens. Desta forma, a tela de envio de lances nas duas situações é extremamente similar, variando apenas a apresentação das colunas da lista de itens.

Figura 36. Tela de itens na fase de negociação / habilitação / aceitabilidade

(Passo 2) Enquanto na etapa de disputa o fornecedor pode enviar lances para qualquer item que esteja aberto para negociação, na etapa de negociação o fornecedor somente poderá enviar lances para os itens onde o lance vencedor seja o dele.

Figura 37. Tela de negociação do fornecedor que não está vencendo.

(Passo 3) Para **"Enviar Lances"** deve-se informar o **"Valor unitário do lance"** para o item ou **"Valor do lance"** para o lote e clicar no botão **"Enviar lances"**.

egov-qa.paradigmawbc.com.br/qa_master/core/default.aspx?U=637231664019891170

Apps WBC - Portal de Co... Pages - Intranet Par... Início - E-Gov - SES... MANUAIS POC - Portal de Co... WBC - Portal de Co... VISÃO FORNECEDOR Relatório de Ocorrê...

Arquivo Administração Negociação Financeiro Ajuda

PREGÃO ELETRÔNICO 20/00139 - PE - Nº PROCESSO 20/00139 - PE - REVIEW CAPTCHA

Ult. acesso: 22/04/2020 15:08:52 IP: 186-211-211-54

Form. 4

Ações: Enviar lances Voltar à pesquisa

☐ Não sou um robô

reCAPTCHA

Página 1

#	Descrição	Qtde - UN	Valor de referência	Condição de pagamento	Prazo de entrega	Menor preço	Valor unitário do lance
1	12971 - AQUECEDOR DE AGUA - PARA AQUARIO, EM 110 VOLTS, COM CAPACIDADE DE AQUECIMENTO DE 10 WATTS	30,00 / Um	R\$ 50,00	30 dias	30 dias	R\$ 40,00	Indisponível para o envio de lance.
2		50,00 / Unidade	R\$ 40,00	30 dias	30 dias	R\$ 40,00	R\$

Total de registros: 2, página 1 de 1

CHAT

Sistema (22/04/2020 14:26) O pregão eletrônico foi prorrogado com sucesso. Nova data final de propostas 22/04/2020 14:45:00. Nova data inicial de disputa 22/04/2020 15:00:00. Justificativa: ok.

Sistema (22/04/2020 15:32) Abertura do item 2 para lances. Justificativa: ok.

Sistema (22/04/2020 15:33) Início da fase de Negociação/ Habilitação/ Aceitabilidade.

Painel de controle

- Impugnação
- Resumo do edital
- Edital na íntegra e anexos
- Comissão
- Relatório
- Esclarecimentos
- Recursos
- Intenção de recurso

paradigma WBC

Arquivo Administração Negociação Ajuda

PREGÃO ELETRÔNICO 30800963.2019.GSSA.PE.0036.FIESC - Nº PROCESSO 30800963.2019.GS

30/05/2019 14:39:12

Form. 12

Ações: Enviar lances Voltar à pesquisa

#	Descrição	Qtde - UN	Valor de referência	Condição de pagamento	Prazo de entrega	Menor preço	Valor unitário do lance
1	ÁGUA MINERAL 500ML - GARRAFA	100,00 / UNIDADE		A VISTA	07 DIAS	R\$ 2,50	R\$ 1,50
2	ÁGUA MINERAL EM GARRAFA 20L	100,00 / UNIDADE		A VISTA	07 DIAS	R\$ 15,00	R\$ 12,00

Painel de controle

- Impugnação
- Resumo do edital
- Edital na íntegra e anexos
- Comissão
- Relatório
- Fórum
- Recursos
- Intenção de recurso

Figura 38. Função para enviar lance do item/lote.

(Passo 4) Em seguida abrirá a mensagem de confirmação de envio do lance, para finalização deve-se clicar em "OK".

Confirma o envio do(s) lance(s)?

OK Cancelar

Figura 39. Mensagem de confirmação de envio de lance.

IMPORTANTE! No caso da etapa de negociação, como o fornecedor já havia registrado lances anteriormente, o valor de seu novo lance deve ser obrigatoriamente menor que o anterior.

(Passo 5) Na tela é possível que seja arquivado “**Anexos**”, clicando no ícone na coluna de imagens. Nesse momento é aberta a tela de “**Anexos**” para que possa fazer upload de documentos em “**Anexos da Proposta**”, “**Anexos do lance**” e “**Anexos da habilitação**”.

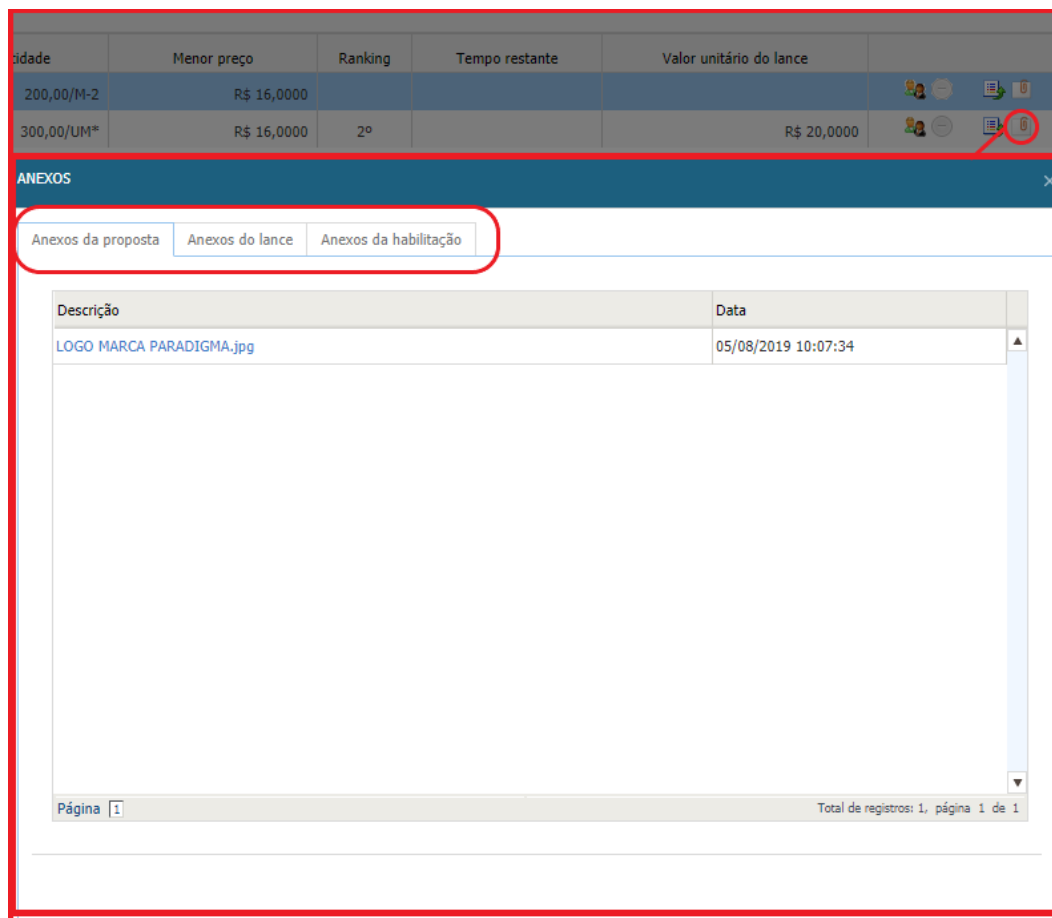


Figura 40. Tela de anexos da fase de habilitação.

9. Ajuste de preços

Em caso de pregão eletrônico por “**Lotes**”, após a etapa de “**Intenção de recursos**”, o fornecedor deve realizar o “**Ajuste dos preços**” dos itens que compõe o lote em que venceu.

Os valores dos itens do lote devem ser maiores que zero e a somatória não deve ultrapassar o valor negociado do lote.

Ações									Detalhes do pregão																																					
<p>1 - PRODUTOS ODONTOLÓGICOS Vencido pela empresa Fornecedor Teste para Treinamento</p> <p>Valor total do lote ofertado na disputa de lances R\$ 2.450,00</p> <table border="1"> <thead> <tr> <th>#</th> <th>Descrição</th> <th>Marca</th> <th>Modelo</th> <th>Procedência</th> <th>Quantidade</th> <th>Proposta inicial</th> <th>Valor unitário</th> <th>Total do item</th> </tr> </thead> <tbody> <tr> <td>1</td> <td>2,5 HEXANODIONA</td> <td>A</td> <td>A</td> <td></td> <td>100,00</td> <td>R\$ 10,00</td> <td>R\$ 10,00</td> <td>R\$ 1.000,00</td> </tr> <tr> <td>2</td> <td>2-CLOROETANOL 1000 MICROGRAMAS/ML EM METANOL</td> <td>B</td> <td>B</td> <td></td> <td>15,00</td> <td>R\$ 30,00</td> <td>R\$ 30,00</td> <td>R\$ 450,00</td> </tr> <tr> <td>3</td> <td>ABAIXADOR DE LÍNGUA FORMATO ESPÁTULA, EM MADEIRA DESCARTÁVEL. FORMATO CONVENCIONAL LISO, SUPERFÍCIE E BORDAS PERFEITAMENTE ACABADAS, ESPESSURA E LARGURA UNIFORME EM TODA EXTENSÃO. MEDINDO APROXIMADAMENTE 14 CM DE COMPRIMENTO, 1,4 CM DE LARGURA, 0,5 MM DE ESPESSURA. PACOTE COM 100 UNIDADES. EMBALADOS POR UNIDADE DE ACORDO COM PRAXE DO FABRICANTE TRAZENDO EXTERNAMENTE DADOS DE IDENTIFICAÇÃO, PROCEDÊNCIA, NÚMERO DO LOTE, VALIDADE E NÚMERO DO REGISTRO DO MINISTÉRIO DA SAÚDE. ESTILO, SIMILAR, EQUIVALENTE OU MELHOR QUALIDADE</td> <td>C</td> <td>C</td> <td></td> <td>20,00</td> <td>R\$ 50,00</td> <td>R\$ 50,00</td> <td>R\$ 1.000,00</td> </tr> </tbody> </table> <p>Valor total do ajuste R\$ 2.450,00</p>									#	Descrição	Marca	Modelo	Procedência	Quantidade	Proposta inicial	Valor unitário	Total do item	1	2,5 HEXANODIONA	A	A		100,00	R\$ 10,00	R\$ 10,00	R\$ 1.000,00	2	2-CLOROETANOL 1000 MICROGRAMAS/ML EM METANOL	B	B		15,00	R\$ 30,00	R\$ 30,00	R\$ 450,00	3	ABAIXADOR DE LÍNGUA FORMATO ESPÁTULA, EM MADEIRA DESCARTÁVEL. FORMATO CONVENCIONAL LISO, SUPERFÍCIE E BORDAS PERFEITAMENTE ACABADAS, ESPESSURA E LARGURA UNIFORME EM TODA EXTENSÃO. MEDINDO APROXIMADAMENTE 14 CM DE COMPRIMENTO, 1,4 CM DE LARGURA, 0,5 MM DE ESPESSURA. PACOTE COM 100 UNIDADES. EMBALADOS POR UNIDADE DE ACORDO COM PRAXE DO FABRICANTE TRAZENDO EXTERNAMENTE DADOS DE IDENTIFICAÇÃO, PROCEDÊNCIA, NÚMERO DO LOTE, VALIDADE E NÚMERO DO REGISTRO DO MINISTÉRIO DA SAÚDE. ESTILO, SIMILAR, EQUIVALENTE OU MELHOR QUALIDADE	C	C		20,00	R\$ 50,00	R\$ 50,00	R\$ 1.000,00	<p>Processo Nº 30800958.2019.GSSA.PE.003</p> <p>Número do edital 30800958.2019.GSSA.PE.003</p> <p>Objeto Treinamento - Ajuste de Preços por Lote</p> <p>Unidade compradora Federação das Indústrias do Estado de Santa Catarina - FIESC</p> <p>Situação Ajuste de preços pelo comprador</p> <p>Início das propostas 24/05/2019 10:05:00</p> <p>Término das propostas 24/05/2019 10:14:00</p> <p>Início da disputa 24/05/2019 10:15:00</p> <p>Tipo de apuração Por lote</p> <p>Tipo de avaliação Menor preço (R\$)</p> <p>Somente ME/EPP Não</p>	
#	Descrição	Marca	Modelo	Procedência	Quantidade	Proposta inicial	Valor unitário	Total do item																																						
1	2,5 HEXANODIONA	A	A		100,00	R\$ 10,00	R\$ 10,00	R\$ 1.000,00																																						
2	2-CLOROETANOL 1000 MICROGRAMAS/ML EM METANOL	B	B		15,00	R\$ 30,00	R\$ 30,00	R\$ 450,00																																						
3	ABAIXADOR DE LÍNGUA FORMATO ESPÁTULA, EM MADEIRA DESCARTÁVEL. FORMATO CONVENCIONAL LISO, SUPERFÍCIE E BORDAS PERFEITAMENTE ACABADAS, ESPESSURA E LARGURA UNIFORME EM TODA EXTENSÃO. MEDINDO APROXIMADAMENTE 14 CM DE COMPRIMENTO, 1,4 CM DE LARGURA, 0,5 MM DE ESPESSURA. PACOTE COM 100 UNIDADES. EMBALADOS POR UNIDADE DE ACORDO COM PRAXE DO FABRICANTE TRAZENDO EXTERNAMENTE DADOS DE IDENTIFICAÇÃO, PROCEDÊNCIA, NÚMERO DO LOTE, VALIDADE E NÚMERO DO REGISTRO DO MINISTÉRIO DA SAÚDE. ESTILO, SIMILAR, EQUIVALENTE OU MELHOR QUALIDADE	C	C		20,00	R\$ 50,00	R\$ 50,00	R\$ 1.000,00																																						

Figura 41. Tela de ajuste de preço por lote.

(Passo 1) Deve-se informar o “Valor unitário” para cada item que compõe o lote.

(Passo 2) Em seguida clicar no botão “Gravar”, localizado na barra de ações.

(Passo 3) Quando todos os “Lotes” tiverem sido ajustados por todos os fornecedores vencedores, a etapa de ajuste de preços é encerrada.

NOTA: Dependendo da parametrização do sistema, essa função é realizada pelo comprador, dessa forma a ação disponível para o fornecedor é “Atualizar” a tela com os dados atuais.

10. Intenção de Recursos

Durante o período de “Intenção de Recursos”, o fornecedor envia os recursos na tela de operação do pregão. Este período se difere do período de recursos como uma triagem de recursos sem fundamento que visam somente atrasar o processo licitatório, o que impede o comprador de exercer em plenitude sua função com a eficiência desejada.

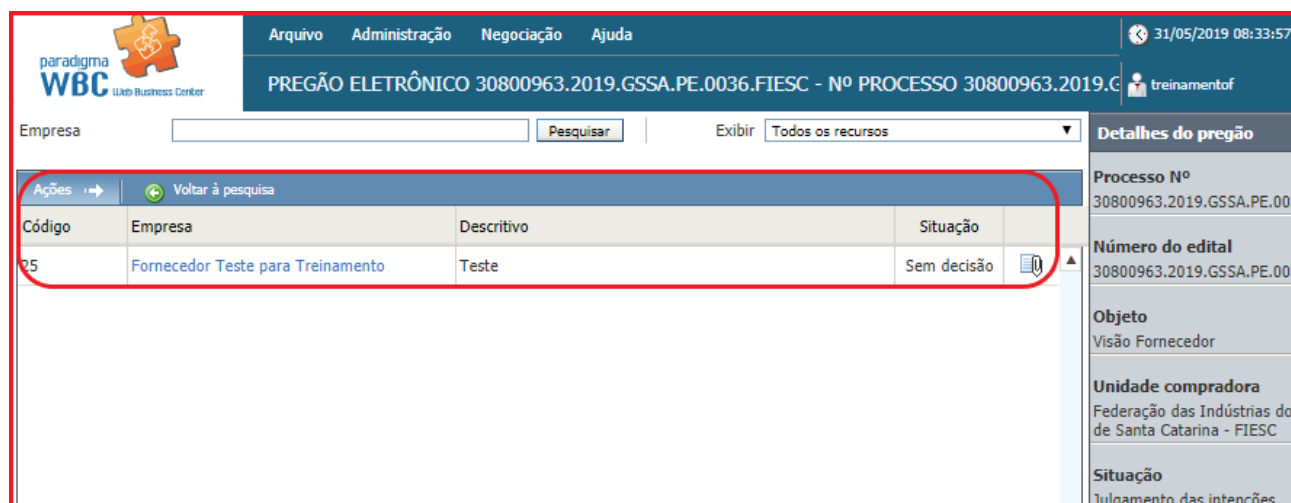


Figura 42. Tela de registro da intenção de recurso realizada pelo fornecedor.

(Passo 1) Para ver os detalhes da intenção, deve-se clicar sobre o nome da **"Empresa"** fornecedora, que abrirá a tela de **"Registro de intenção de recurso"**.

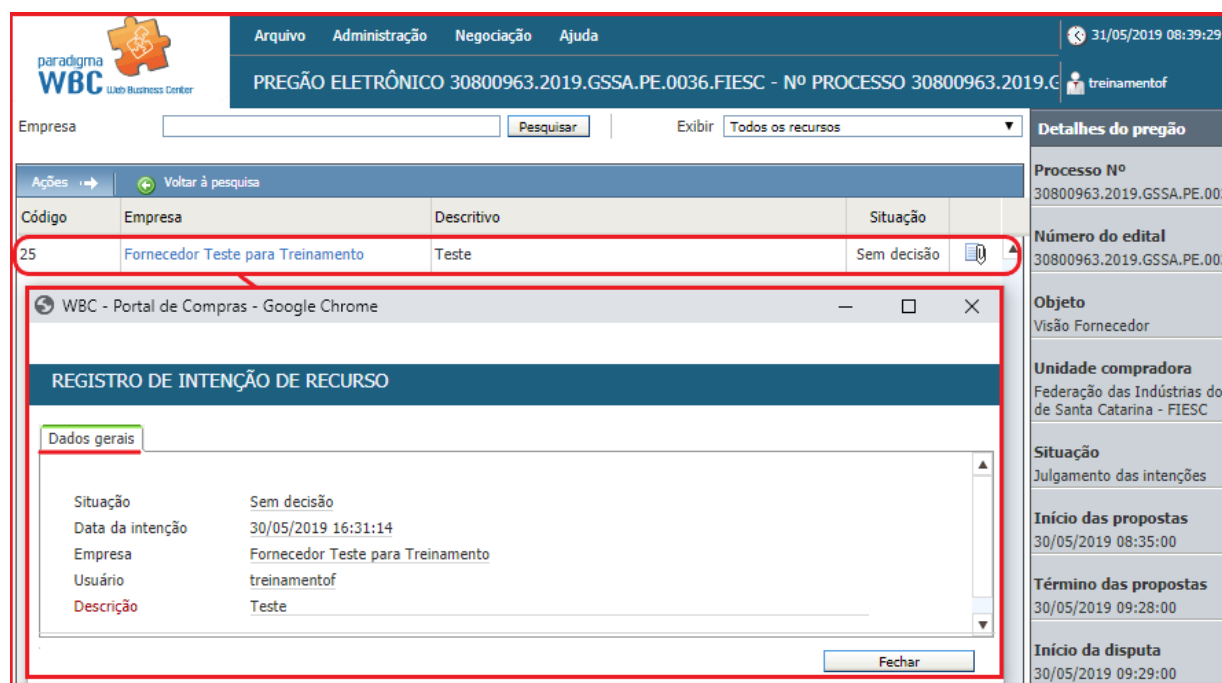


Figura 43. Tela de detalhes do registro de intenção de recurso.

(Passo 2) Uma vez enviada a intenção de recurso, o botão **"Registrar intenção"** não irá mais aparecer na lista de intenções, conforme mostra a figura acima.

(Passo 3) Durante o período de intenção de recursos, é mostrado ao usuário o cronômetro contendo o tempo restante para esta etapa. Assim, o fornecedor poderá **"Desistir"** de uma intenção enviada enquanto o tempo não tiver acabado.

(Passo 4) Terminado o período de “**Intenções de recurso**”, o comprador irá realizar o “**Julgamento dos recursos**”. Durante esta nova fase, o fornecedor deve aguardar que o comprador decida sobre suas intenções de recurso. Assim, durante este período, é apresentada a tela de resumo do edital (figura abaixo), onde o fornecedor pode apenas acompanhar e aguardar pelo comprador.

10.1. Registrando uma Intenção de Recurso

Para registrar uma intenção de recurso, os passos a serem seguidos são os seguintes:

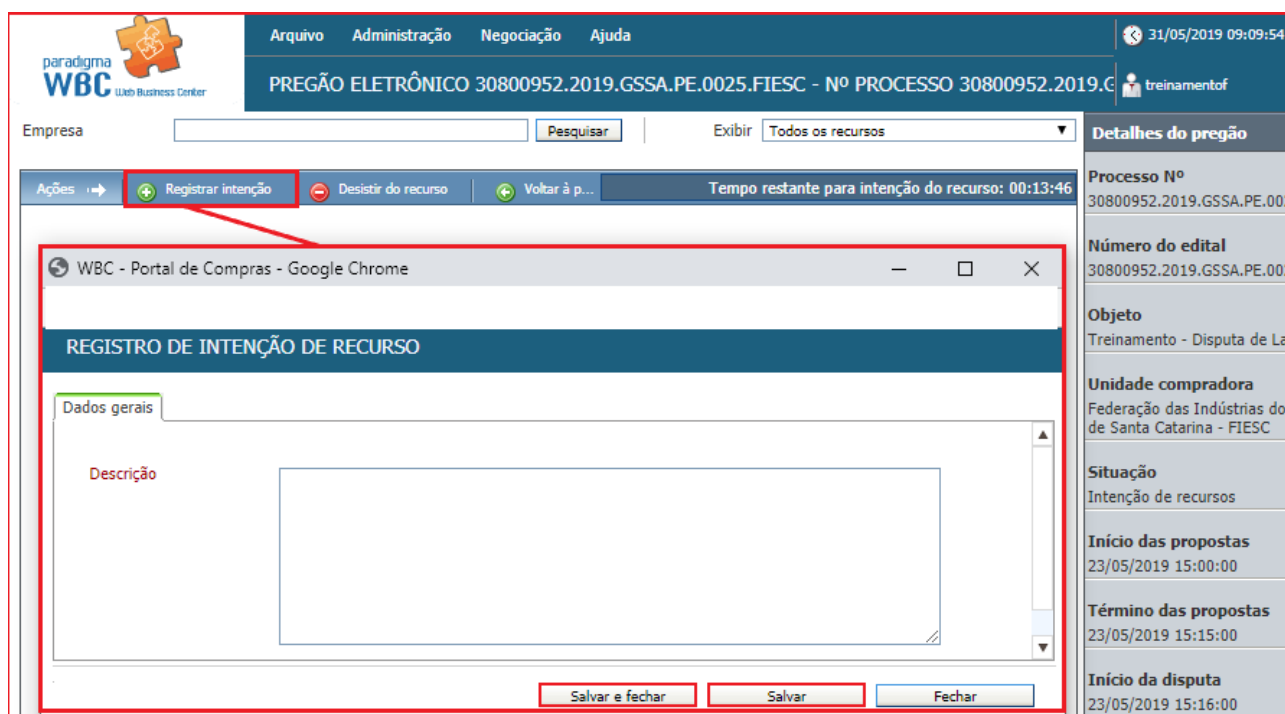


Figura 44. Função para registrar intenção de recurso.

(Passo 1) Deve-se clicar no botão “**Registrar intenção**”, localizado na barra de ações, que fica acima da lista de intenções.

(Passo 2) Na tela que se abre, informar a “**Descrição**” e argumentos da intenção de recurso.

(Passo 3) E em seguida clicar no botão “**Salvar e fechar**” ou “**Salvar**” para efetivar a ação e enviar o registro de intenção de recurso ao comprador.

(Passo 4) Uma vez enviada a intenção de recurso, o botão “**Registrar intenção**” não irá mais aparecer na lista de intenções.

10.2. Desistindo de uma Intenção de Recurso

Para desistir de uma intenção de recurso, o fornecedor pode seguir os seguintes passos:

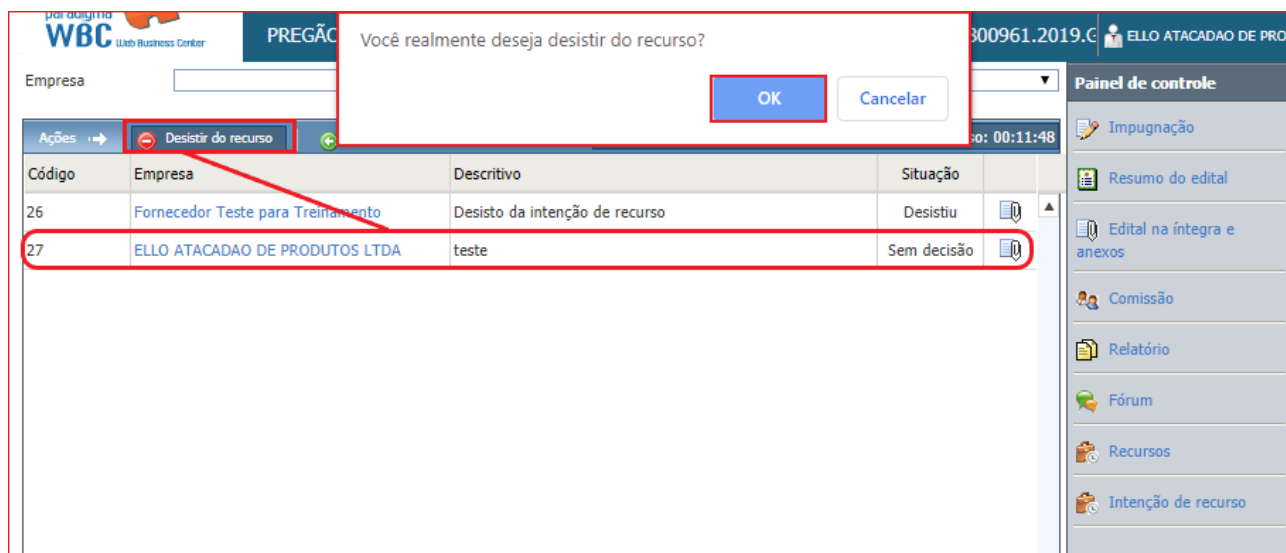


Figura 45. Função para desistir do recurso.

(Passo 1) Deve-se clicar em **"Desistir do recurso"** que automaticamente apresentará a mensagem acima **"Você realmente deseja desistir do recurso?"**

(Passo 2) Confirmada a operação será enviado a desistência do recurso e alterar a situação para indicar a desistência.

(Passo 3) Uma vez que o usuário tenha desistido da intenção de recurso, o botão **"Desistir do recurso"** não irá mais aparecer na barra de ações.

(Passo 4) Para consultar os detalhes do recurso, o clique no nome da empresa irá abrir a tela que apresenta as informações complementares.

(Passo 5) Outra opção é clicar sobre a empresa fornecedora que registrou a intenção de recurso e clicar no botão **"Desistir"**, em seguida abrirá a tela de **"Justificativa"** ao clicar em **"Sim"** apresentará a mesma mensagem de confirmação do **"passo 1"**.

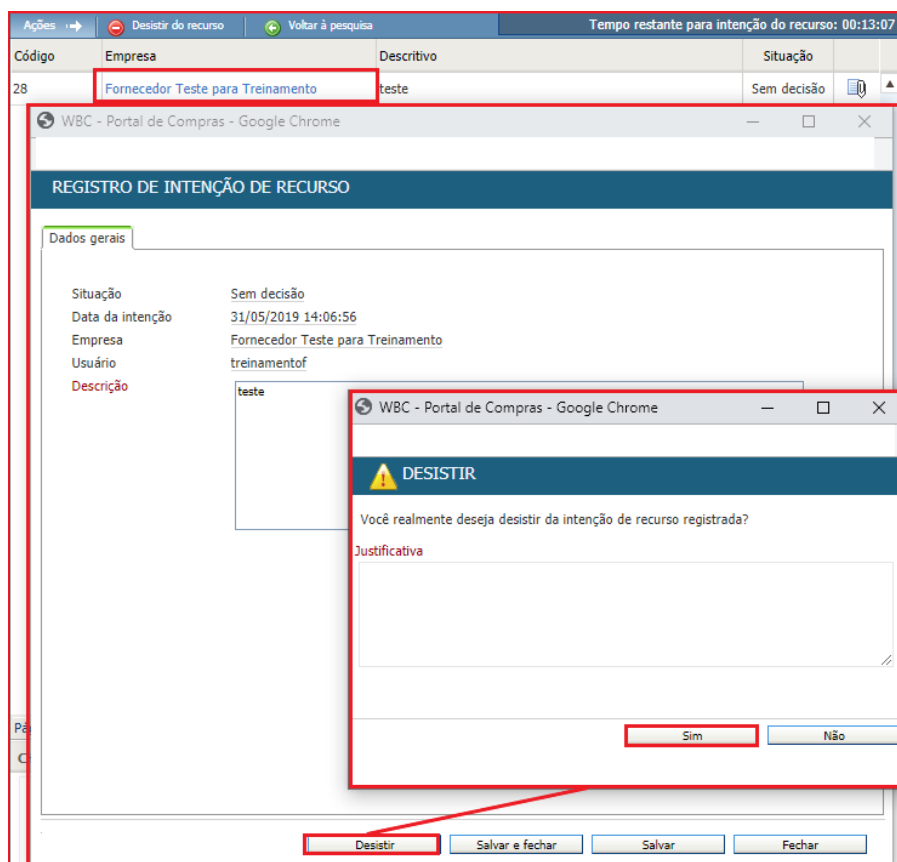


Figura 46. Função de desistir da intenção de recurso.

NOTA: A desistência do recurso dará mais agilidade ao início da próxima fase caso todos os vendedores desistirem ou não tiverem intenção de registrar recurso.

11. Recursos e Contrarrazões

Durante o período de "**Recursos**", é facultado ao fornecedor registrar recursos que tenham sido acatados anteriormente na etapa de "**Intenção de recursos**", ou ainda, para os fornecedores que não tenham registrado nenhum pedido de recurso, enviar "**Contrarrazões**" para os recursos recebidos pelo comprador. Os detalhes da etapa de recursos são encontrados nas sessões seguintes:

11.1. Registrando Recursos

11.2. Registrando Contrarrazões

Como os recursos somente podem ser registrados sobre intenções de recursos acatadas pelo comprador na etapa anterior, o fornecedor que tiver registrado a intenção deve consultar a sessão "**10.1. Registrando uma Intenção de Recurso**" para obter maiores informações. Já o fornecedor que não registrou intenção de recurso ou que teve seu pedido de intenção indeferido, deve consultar a sessão "**11.2. Registrando contrarrazões**", neste capítulo.

11.1. Registrando Recursos

Considerando que os recursos somente podem ser registrados sobre “**Intenções de recurso acatadas**” anteriormente, o fornecedor pode durante o período de recursos registrar informações mais detalhadas e argumentos consistentes para que o comprador tenha informações suficientes para tomar uma decisão consistente.

Para detalhar seu recurso, o fornecedor deve seguir os seguintes passos:

Figura 47. Função para o registro do recurso.

(Passo 1) Na tela de operação do pregão, deve-se clicar sobre o nome de sua empresa para abrir a tela de “**Registro de Recurso**”.

(Passo 2) Na tela que abre, informar o embasamento para o recurso no campo “**Descritivo**”.

(Passo 3) Em seguida deve clicar no botão “**Salvar e fechar**” ou “**Salvar**” para gravar o registro de recurso e enviá-lo ao comprador.

(Passo 4) A tela permite que seja consultado a **"Intenção do Recurso"**, bem como as contrarrazões colocadas pelos demais fornecedores na aba **"Contrarrazões"**.

Figura 48. Aba contrarrazões registradas pelos demais fornecedores.

(Passo 5) É possível **"Anexar"** documentos do recurso que deseja registrar, para isso deve-se ir até a aba **"Anexos do recurso"** em seguida clicar no botão **"Escolher arquivo"**, selecionar o documento desejado e **"Anexar"**.

Figura 49. Tela de anexos do recurso.

(Passo 6) É possível ser verificado e baixado na aba "Anexo da decisão" o documento inserido pelo comprador.

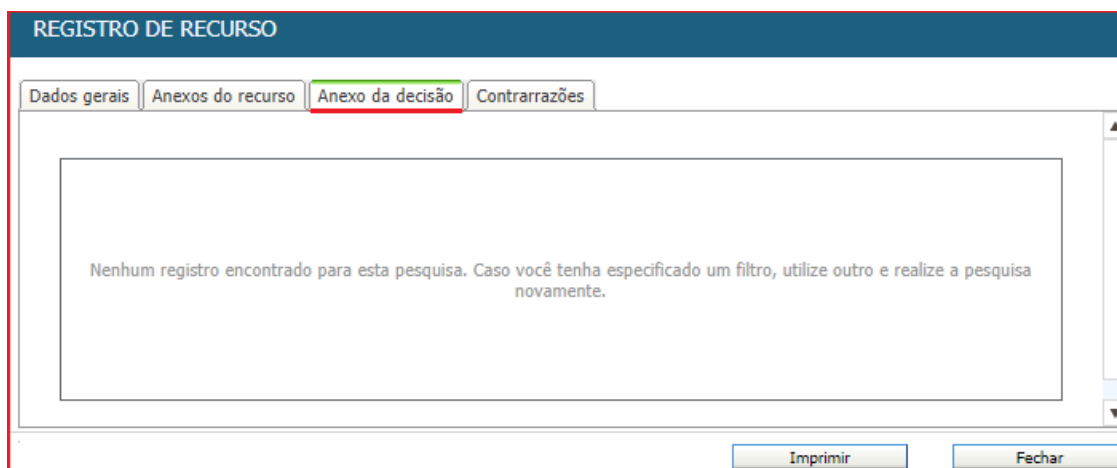


Figura 50. Tela de anexo da decisão.

11.2. Registrando Contrarrazões

O fornecedor que não tiver registrado recurso pode "**Registrar contrarrazões**" sobre registros de outros fornecedores.

Para registrar a contrarrazão, o fornecedor deve seguir os seguintes passos:

(Passo 1) Na tela de operação do pregão, clicar no nome de sua empresa para abrir a tela de detalhes do recurso.

(Passo 2) Na tela que abre, clicar na aba "**Contrarrazões**".

(Passo 3) Em seguida clicar no botão "**Registrar contrarrazão**" da barra de ações.

(Passo 4) Na tela que abre, escrever os argumentos para a contrarrazão no campo "**Descrição**".

(Passo 5) Clicar no botão "**Salvar e fechar**" ou "**Salvar**" para gravar a contrarrazão.

(Passo 6) Feito isto, a lista de "**Contrarrazões**" é atualizada.

(Passo 7) Cada fornecedor pode "**Registrar uma Contrarrazão**". Assim, para acessar os detalhes de uma contrarrazão, o fornecedor deve clicar sobre o nome da empresa na lista de contrarrazões.

12. Relatórios

Para visualizar os relatórios, utilize o “**Painel de Controle**” de cada pregão.

“**Grade Ordenatória**”: Mostra o conteúdo das propostas em ordem crescente de valores para cada item, apresentando o CNPJ e a razão social das empresas que enviaram propostas. Quando a apuração do pregão eletrônico ocorrer por lote, o relatório apresentará o valor de cada item além do valor total do lote.

“**Ata da Sessão Pública**”: Mostra todas as informações e fatos que ocorreram durante a sessão pública. Informa a desclassificação/classificação de propostas e classifica as propostas/lances pela data mais antiga, quando houver propostas/lances de mesmo valor.

“**Termo de Homologação e Adjudicação**”: Mostra os vencedores de cada item ou lote.

12. Acesso ao sistema – Rede Empresas

Após homologação será direcionado ao e-mail cadastrado o usuário e a senha, **Favor verificar na sua Caixa de Entrada ou Lixo Eletrônico** a aprovação de cadastro juntamente com o envio do usuário e senha.




Figura 51. E-mail com o usuário e senha.

A senha enviada no e-mail é provisória e você deve trocá-la por uma senha do conhecimento do usuário e/ou empresa.

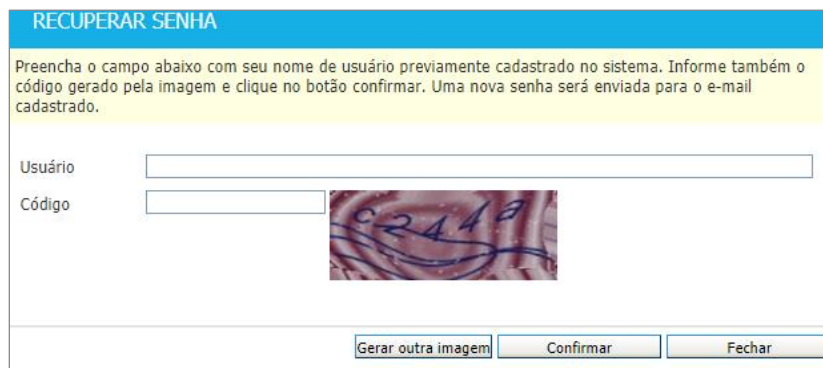
Figura 52. Primeiro acesso.

É possível solicitar uma nova senha, possuindo o usuário, através do “**esqueci minha senha**”, essa a senha também é provisória e deve ser alterada.



The image shows a login interface. At the top, there are two links: "Cadastre-se no sistema" and "Esqueci a senha". The "Esqueci a senha" link is highlighted with a red rectangular box. Below these links, there are two input fields: the first contains a person icon and the second contains a lock icon. To the right of these fields is a blue button labeled "Acessar". At the bottom right, there is a link labeled "Português".

Figura 53. "Esqueci a senha"



The image shows a password recovery form titled "RECUPERAR SENHA". The form has a blue header bar with the title. Below the header, there is a yellow box containing the following text: "Preencha o campo abaixo com seu nome de usuário previamente cadastrado no sistema. Informe também o código gerado pela imagem e clique no botão confirmar. Uma nova senha será enviada para o e-mail cadastrado." Below this text, there are two input fields: "Usuário" and "Código". To the right of the "Código" field is a small image showing a distorted pattern with the number "2448" overlaid. At the bottom of the form, there are three buttons: "Gerar outra imagem", "Confirmar", and "Fechar".

Figura 54. Recuperação de senha

O e-mail "**Atendimento Rede Empresas - atendimento@redeempresas.com.br**" é destinado a homologação cadastral, em caso de dúvidas você poderá consultar o manual do fornecedor que está disponível no Portal. Em caso de dúvidas não supridas neste manual entre em contato com o Administrador do edital ou pelo telefone: **(48) 3221-0883**